



## **LA IMAGEN DE LA CIRUGÍA ESTÉTICA Y SU PRESENCIA EN LOS MEDIOS DE COMUNICACIÓN**

### **THE IMAGE OF COSMETIC SURGERY AND HER PRESENCE IN THE MEDIA**

#### **AUTOR**

**David Caldevilla Domínguez**

Profesor en la Facultad de CC.II. de la Universidad Complutense de Madrid (España)

[davidcaldevilla@ccinf.ucm.es](mailto:davidcaldevilla@ccinf.ucm.es)

#### **RESUMEN**

Como tema recurrente en la comunicación persuasiva de nuestros días, el **Grupo Concilium** decidió llevar a cabo un análisis de las tendencias publicitarias que hacen que la Cirugía Estética sea considerada como la panacea antiedad actual.

Bombardeados por campañas que prometen adelgazar de años nuestro DNI, las clínicas estéticas se lanzan a la búsqueda de mercados y nuevos clientes al albur de las modas (más o menos pasajeras). Ante ellas sus detractores que prometen similares resultados sin el recurso al bisturí: las empresas cosméticas, quienes también inundan los medios de comunicación para masas con sus promesas de un Shangri-La eterno. Esta lucha por el público supone un mercado millonario ante el que nadie se muestra renuente.

Para analizar esta 'guerra' encubierta, se estudió la publicidad impresa y emitida en los diversos medios nacionales durante el periodo octubre de 2005-febrero de 2006.



Tras la recolección de datos, se procedió a plasmar las diversas campañas en un libro-vídeo digital en el que hallan cabida la mayoría de las existentes y en el que se propuso, a modo de ejercicio de estilo una campaña de imagen en pro y otra en contra de dichos usos quirúrgicos, constituyendo una imagen fiel de los hilos que configuran este tipo de controversias en un mercado publicitario que mueve en su entorno millones de euros.

### PALABRAS CLAVE

Cirugía estética – Cosmética – Moda – Operaciones quirúrgicas

### ABSTRACT

As Plastic Surgery is a trending topic in the persuasive communication of these days, the **Concilium Group** decided to analyze the advertising trends that make Plastic Surgery be considered as the current anti-age panacea.

We are assailed by advertising campaigns that promise to make our identity cards thinner, and plastic surgery clinics are looking for new markets and customers, depending on the ongoing tendencies. There are also those who despise these practises and who promise similar results without resorting to the scalpel: cosmetic enterprises, which are also prominently present on the mass media with their promises of an eternal Shangri-La. This fight for an audience is for a billion-dollar market no one can escape from.

In order to analyze this covert 'war', we studied advertisements published in the press in the various national mass media between October 2005 and February 2006. After the recollection of data, the diverse campaigns were published on a digital video-book in which most of the advertising strategies are present, and in which, as an exercise on style, both a campaign in favour of and another against surgical practises are included, in a faithful image of the pulling of strings behind an advertising market which involves millions of euros.



## KEY WORDS

Cosmetic Surgery - Cosmetics - Fashion - Surgical operations

## ÍNDICE

1. Introducción
2. Objetivos
3. Trabajo de campo
4. Documentación empleada
5. Historia de una 'necesidad social'
  - 5.1. Procedimientos y técnicas de la cirugía estética:
  - 5.2. Paso a paso de una intervención
6. Cuestión de imagen
7. Bibliografía

## 1. Introducción

La cirugía plástica no es un tipo de operación que se haya puesto de moda hoy día, sino que ya se realizaba en la antigüedad, concretamente en India hacia el 1500 a. C. para mejorar el aspecto, transformar y modificar el cuerpo humano; aunque antiguamente sólo se operaban la nariz y las orejas.

Como toda actividad humana (en este caso propia del último estadio de la pirámide de Maslow) posee aspectos positivos, neutros y negativos. En estas páginas, vamos a detenernos más específicamente en el recurso a este tipo de cirugía por deseo de



mejora física y moda que por necesidad biológica (sea médica por enfermedad, sea reconstructiva, por deficiencias naturales de la persona, incluyendo accidentes).

En cuanto a **aspectos positivos** a relucir podemos decir que este proceso lleva a cabo intervenciones que consiguen que las personas se sientan a gusto consigo mismas. Hay personas para las cuales la apariencia física es más importante de lo que parece, y si no se sienten a gusto con alguna parte de su cuerpo les puede acarrear un conflicto psicológico muy duro. Ellos deciden someterse a este tipo de intervenciones quirúrgicas acarreando todo tipo de riesgos, aunque también puede darse el caso que sean los propios padres quienes toman la decisión de someter a sus hijos a alguna operación de estética para evitar problemas en un futuro.

Como muchos profesionales han afirmado, en ocasiones estas operaciones están ligadas a la salud, como son aquellas mujeres que al tener demasiado pecho acarrear problemas de espalda, o casos graves de Blefarochalasis (caída de los párpados que impide la visión).

Las clínicas de cirugía estética, que se anuncian con el principal propósito de hacer la vida más agradable a aquellas personas que no estén felices con su apariencia, en todo momento se comprometen con ofrecer la máxima calidad de los tratamientos y toda la seguridad posible. Se presentan como un equipo de cualificados profesionales médicos para así aportar la mayor confianza posible, y asegurar a los pacientes que serán intervenidos en las mejores y más modernas instalaciones. Estos mensajes que dan las clínicas son muy positivos puesto que ayudan a las personas que necesitan estos tratamientos a hacerles más llevadero el procedimiento. Ofrecen la posibilidad de ver fotografías de personas que anteriormente han pasado por esas intervenciones y les explican paso a paso y con todo tipo de detalles las operaciones. Esto les genera una confianza que les permite eliminar toda clase de miedos. Es más, antes de someterse a estas técnicas todos los equipos médicos ponen al tanto a sus pacientes de los posibles riesgos y de la posibilidad de que no se consiga el



aspecto deseado. A pesar de que en su mayoría si se consiga nunca hay que descartar la posibilidad de que surjan complicaciones.

También se puede considerar como aspecto positivo, que en la mayoría de los procedimientos no se necesita un ingreso del paciente, todo depende de la operación, de las partes y de la cantidad que se quiera reducir, etc.

En cuanto a los **aspectos neutros, es decir, tanto positivos como negativos**, se observa como con el paso de los años, sobre todo una vez superadas las dos guerras mundiales, la Cirugía Plástica se dividió en dos ramas:

- La Cirugía Reconstructiva o reparadora y
- La Cirugía Estética, al dictado de la moda.

Esta división fue promovida por los seguros y los servicios de Salud pública y privada, ya que éstos sólo van a cubrir aquellas operaciones relacionadas con enfermedades congénitas o adquiridas y con accidentes. Esto puede ser considerado un aspecto positivo, debido a que muchas personas se operan por puro placer y no por necesidad. Pero también puede ser considerado como un punto negativo porque resulta un obstáculo para aquellas personas que sí que lo necesiten, pero que no cumplan los requisitos necesarios para que la operación la cubra el seguro y no tenga medios para llevarla a cabo.

Al investigar en estos temas relacionados con la cirugía estética ha salido a relucir que la sociedad actual está muy determinada por lo que los demás piensen u opinen de uno mismo. Por ello este tipo de operaciones pueden ser positivas porque sirven para mantener contenta a la sociedad, cómoda y conforme consigo misma y que pueda alcanzar su ideal de cuerpo deseado. Por otro lado, puede ser muy negativo porque puede producir la unión de la sociedad, acarrear la pérdida de la



personalidad y, además, una obsesión por el cambio, aunque éste no fuera necesario.

Y como **aspectos negativos** se podrían recalcar la falta de seriedad con que la gente se somete a estas intervenciones quirúrgicas. Tras la lectura de numerosos comentarios ha quedado demostrado que un gran número de personas que se han sometido a estas intervenciones hablan de ellas como si se tratara de un simple tratamiento de belleza, sin dar importancia a las complicaciones y los riesgos que tiene cualquier operación.

Siempre hay que tener en cuenta que entrar en quirófano ya significa una intervención delicada que puede complicarse en cualquier momento y no dar los resultados esperados.

Otro aspecto negativo son los cirujanos, muchos de ellos se hacen llamar profesionales por el hecho de llevar un título "bajo el brazo", cuando en realidad lo único que consiguen es poner en riesgo la salud de las personas que tienen pocos conocimientos en la materia. Por ello, una persona no se puede fiar de cualquiera que se haga llamar profesional en este tipo de procedimientos, sino que debe acudir a sociedades, asociaciones, personas que ya hayan pasado por estas intervenciones y clínicas que se hagan responsables, que tengan un nombre y que les aporte todo lo necesario, tanto si sale bien como si sale mal. Un caso destacado es la Sociedad Española de Cirugía Plástica (SECPRE), en donde ofrecen un listado por provincias de cirujanos que se han ganado un respeto y valoración en su trabajo por otros profesionales, y que, por ello, gozan de todas las prescripciones.

Un aspecto negativo más leve, podrían ser todas las molestias postoperatorias que implican una visita al cirujano cada cierto tiempo.



## 2. Objetivos

Durante el estudio se han ido descubriendo todas las técnicas y procedimientos posibles para realizar una transformación en la parte del cuerpo que desee la persona. Así, poco a poco nos vamos sumergiendo en el conocimiento del mundo de la cirugía estética, y vamos encontrando los consejos de los profesionales, los pasos que debe seguir un paciente, los riesgos que se corren en cada una de las operaciones y todo lo que conlleva un procedimiento de este estilo.

Así llegamos al meollo de la cuestión: ¿Qué fibras de la consciencia del público se ven afectadas en esta Comunicación Persuasiva para convertirlos en clientes?. Dicho de otro modo: ¿Cómo afecta todo esto a la sociedad en la que vivimos, qué es lo que hace que una serie de personas decidan operarse para cambiar su cuerpo?. A partir de este punto se podrá conocer cuál es el público más propicio para cada oferta de operación, la época en el año en que este tipo de cirugía está en auge, qué características comunes presentan todos aquellos que van a una clínica para transformar su cuerpo. Conociendo los intervinientes analizaremos mejor los resultados.

Para dar forma a este estudio, hemos tenido que utilizar y consultar diversas fuentes de información, las más importantes conseguidas a través de la autopista de la información: Internet. Esto es posible gracias a que la mayoría de las clínicas facilitan toda clase de información necesaria a través de sus páginas Web, al igual que los cirujanos.

Una de las páginas en que más nos hemos apoyado es [www.secpre.org](http://www.secpre.org), página oficial de la *Sociedad Española de Cirugía Plástica Reparadora y Estética*, donde se facilita datos básicos de los profesionales en la materia según la operación deseada, repartidos por provincias; se desarrollan las operaciones más usuales; facilitan información para realizar cursos, conferencias, etc.



A parte de Internet hemos encontrado otras fuentes de información, como los periódicos, *Diario Médico* y *Correo Farmacéutico*, que aparece este tema reflejado en varios números relacionados con la sanidad, si aumenta o disminuye, información de otros países, etc. Además en la página del doctor Alberto Abufalia te facilitan un número de libros escritos por el mismo sobre este tipo de procedimientos.

### 3. Trabajo de campo

Para recoger la información necesaria de primera de mano, hemos entrado en contacto con los profesionales que se dedican a la cirugía estética. La mejor forma fue acceder a la Sociedad Española de Cirugía Plástica, Reparadora y Estética (SECPRE), y una vez en la página, participamos en el foro, introduciendo comentarios y preguntas que fueron contestadas por varios especialistas.

También se recurrió a entrevistas ya realizadas y publicadas en los medios ya que esta es una forma muy común de hacer *publicity* por parte de este tipo de clínicas, como fue la que realizó el periódico *La Voz de Galicia* al Presidente de SECARE.

Con este mismo método, quisimos contactar con diferentes medios de información nacionales, para obtener así noticias que se hubieran publicado relacionadas con las Cirugía Estética.

Visitamos algunas de las clínicas de cirugía estética más conocidas y populares en Madrid para ver las instalaciones y los medios de los que disponen y entablar un diálogo directo con los implicados.

Estuvimos en la calle Menorca donde se ubica el *Centro Clínico Menorca*. Allí pudimos conocer sus instalaciones y sus salas, y además comprobamos que disponen de la más moderna tecnología. Hablamos con el personal de atención al cliente y nos





explicaron los sistemas con los que contaban, la frecuencia con la que se realizaban intervenciones y cuales eran las más solicitadas.

También acudimos a la clínica de Corporación Dermoestética situada en la calle Hermosilla. Nos garantizaron que su compromiso diario es ofrecer una respuesta satisfactoria a sus clientes, a través de la máxima calidad de los tratamientos y de la seguridad que les proporciona estar en manos de cualificados profesionales médicos en las más modernas instalaciones.

Y por último, visitamos dos de las clínicas con más prestigio en Madrid (y con sedes en otras provincias españolas), la Clínica Barragán sita en la avenida Moscatelar y la Policlínica Londres de la calle Zurbano. Allí, su personal nos explicó que llevan veinte años '*creando belleza*' (lema recurrente en este tipo de clínicas), intentado aportar los mejores servicios a sus clientes. Han renovado sus instalaciones en Madrid y mantienen labores de investigación y desarrollo para la implantación de los últimos métodos y mejores tecnologías.

A pesar de todo ello, la mayoría de la información fue recogida a través de documentos oficiales aportados y fuentes de información canónicas, debido a la poca accesibilidad que mostraban algunos de los expertos.

#### 4. Documentación empleada

Al margen de los folletos informativos que nos facilitaron en las clínicas citadas, hemos extraído algunas informaciones y artículos importantes de la Asociación Española de Cirujanos, junto a los datos obtenidos gracias al acceso online al texto completo de Cirugía Española. Se trata de una revista que se presenta como órgano oficial de expresión de la Asociación Española de Cirujanos. Además, nos hemos informado acerca las guías de la AEC que abordan temas muy diferenciados: guía de



cirugía colorrectal, guía de infecciones quirúrgicas, guía de cirugía endoscópica, guía de cirugía endocrina, guía de gestión clínica en cirugía...

El acceso a una de las organizaciones estéticas más avanzadas de Europa, Corporación Dermoestética, nos ha permitido documentarnos sobre el desarrollo de cada una de las intervenciones y las técnicas empleadas en cada una de ellas.

Nos hemos informado sobre las teorías y explicaciones incluidas en algunos de los libros y manuales de cirugía más destacados. Entre ellos podemos citar: Cirugía estética de Angelika Taschen; Cirugía estética reconstructiva en implantes de ABD El Salam El Askary; Cirugía estética sin trampa ni cartón de Jorge Planas y Tu decides: todo sobre la cirugía estética de Antonio Tapia.

### 5. Historia de una 'necesidad social'

La bibliografía remonta la historia de la cirugía plástica hasta India por lo menos al año 1500 a.C., cuando Sushruta publica el Sushruta Shamita. Él fue el precursor del colgajo frontal para reconstruir la nariz, que hoy conocemos como colgajo Indio y continúa en uso. Este uso era debido a que la nariz era considerada como un órgano de reputación y respeto, por lo cual era frecuente amputar la nariz o las orejas para castigar a los criminales y a los habitantes de pueblos vencidos en una guerra, incluso se llegó a pagar recompensa por cada nariz u oreja del enemigo traída en la guerra.

Estos conocimientos quirúrgicos pasaron, más tarde, a Egipto, donde se encontraron algunas referencias tangenciales de injertos de piel tomados de la región glútea, después de producir una anestesia de la zona por medio de golpes.

Pasó un largo periodo sin que se escribiera nada sobre cirugía plástica., hasta que Aulos Cornelius Celsus (25 a. C. – 50 d. C.) reuniera en sus 8 libros *De Re Medica*



(sobre la naturaleza de la medicina), todos los conocimientos médicos y quirúrgicos de los hindúes, los árabes, los egipcios, los griegos, los hebreos y los romanos, hasta sus días. En este tratado se describen operaciones de reconstrucción de nariz, labios y orejas, tomando colgajos de vecindad. Es considerado como el verdadero precursor de la cirugía plástica.

En los siglos VI, VII y VIII, la cirugía, y por ende la plástica, se frenó. El Corán prohibió la salida de sangre en los humanos producida por médicos. La iglesia romana prohibió las disecciones realizadas en humanos y la corrección de las malformaciones congénitas o adquiridas, porque se oponían a los designios divinos. Luego, durante el comienzo del Renacimiento, apareció en Italia una familia de médicos cirujanos, los Branca, que revivieron las técnicas hindúes de reconstrucción de nariz, pero con modificaciones. Para no dejar cicatrices deformes en la frente, tomaron del brazo del mismo paciente un colgajo de piel para reconstruir la nariz. Más tarde, un cirujano de Bolonia, Gasparo Tagliacozzi (1546–1599), autor de la obra *De Cortorum chirurgia per incisionem* (Sobre los cortes quirúrgicos mediante incisión), publicado en Venecia en 1597, mejoró la técnica de los Branca, la describió y la ilustró. También escribió el *Nosotros restauramos, reparamos y volvemos a hacer esas partes del cuerpo que la naturaleza dio pero que el infortunio ha quitado, no tanto como para deleitar la vista. Pero, si lo suficiente como para elevar el espíritu y ayudar a la mente del afligido* lo que constituye todo un *desiderándum* profesional. Por ello se le considera el padre de la cirugía reconstructiva nasal. Su atrevimiento no fue del agrado de la Santa Inquisición, por lo que fue perseguido y finalmente lo condenado a muerte. Sus libros fueron lanzados a la hoguera en la plaza pública. Afortunadamente algunos ejemplares se salvaron.

En el siglo XIX destacan en Alemania el cirujano Graefe, quien fue el primero en usar el término plástica en su libro *Rhinoplastik* publicado en Berlín en 1818 y el cirujano Zeis, quien publicó el libro *Handbuch der plastischen Chirurgie* en 1838 lo que popularizó finalmente el término Cirugía.



La moda en la Inglaterra victoriana fue tal que el médico especialista Soth, llegó a escribir en 1847 que *"los colgajos eran de uso tan común en Inglaterra que ya no se hacían comunicaciones sobre tal operación"*.

No obstante los problemas con las uniones injertadas eran muchos ya que las técnicas y el instrumental empleados eran aún rudimentarios. Así, Jaques Louis Reverdin (francés) y Fedor Krause (alemán) presentaron a la Academia de Cirugía de Francia los primeros injertos de piel que tuvieron éxito.

De Europa la cirugía plástica pasó en el siglo XIX a Norteamérica y de allí se extendió por el resto del mundo Americano.

La cirugía plástica, por tanto, cobra independencia de la cirugía general a raíz de la primera guerra mundial (1914–1919). Quedaron tantos miles de civiles y militares destrozados por las armas de fuego, las quemaduras, los accidentes, etc., que se vio la necesidad de que un grupo de cirujanos se dedicara exclusivamente a estos casos.

Éste fue, sin duda, el acelerante necesario para la mejora en las técnicas quirúrgicas de todo orden y en la Cirugía Reconstructiva en especial. Ejemplos palpables son Morestin, Sir H. Gillies y V.H. Kazanjian, creadores del instrumental y técnicas de Reconstrucción que aún hoy día usamos y llevan sus nombres, durante la Primera Guerra Mundial. A ellos, finalmente podemos unir el nombre de Padget, inventor del *Dermatomo*, aparato que toma injertos de piel de un espesor constante.

Por tanto, queda constatado como desde comienzos del siglo XX se estaba haciendo cirugía estética. Hoy, un 17% de las cirugías que se realizan en cualquier institución hospitalaria, corresponde a alguna de las ramas de la cirugía plástica: piel, manos, cara, tronco, senos, órganos genitales externos, quemaduras, anomalías congénitas, estética, microcirugía, etc.



En el transcurso de los años la Cirugía Plástica se ha dividido, desde un punto de vista práctico, en dos campos de acción:

- **Cirugía Reconstructiva o Reparadora**, que incluye a la microcirugía, está enfocada en disimular y reconstruir los efectos destructivos de un accidente o trauma. La Cirugía Reconstructiva hace uso de técnicas de osteosíntesis, traslado de tejidos mediante colgajos y trasplantes autólogos de partes del cuerpo sanas a las afectadas.
- **Cirugía Estética** (o cosmética) es realizada con la finalidad de cambiar aquellas partes del cuerpo que no son satisfactorias para el/la paciente. En algunos casos, sin embargo, hay razones médicas (por ejemplo, Mamoplastía de reducción mamaria cuando hay problemas ortopédicos en la Columna lumbar, o la Blefaroplastía en casos graves de Blefarochalasis que incluso impiden la vista)

Esta división ha sido marcada por la sociedad, y los servicios de salud Pública y Privados (Compañías de Seguros), puesto que los servicios de salud sólo cubrirían los gastos de Cirugía Plástica que estén relacionados con Enfermedades Congénitas, Adquiridas y los Accidentes; pero no cubrirían los gastos de Cirugía Plástica asociados a la mejoría estética de la persona.

Aquí se muestra una lista de las operaciones que se incluyen dentro del catálogo de la Seguridad Social (lista orientativa)

- Cirugía abdominal: cuando se realiza para aliviar problemas médicos, como dolor de espalda, úlceras, irritaciones cutáneas o hernias, o para permitir andar de manera normal.
- Cirugía de la mama: para corregir asimetrías congénitas, mamas muy voluminosas que produzcan problemas médicos, para reconstruir una mama tras un cáncer, para eliminar una ginecomastia.



- Cirugía de las orejas: cuando se realiza para corregir anomalías congénitas o para reconstruir orejas lesionadas por un traumatismo o enfermedad.
- Cirugía de los párpados: cuando se realiza para corregir una caída excesiva de los párpados superiores que cause problemas de visión o para corregir malas posiciones de los párpados inferiores.
- Cirugía facial: para corregir asimetrías de la cara producidas por una parálisis facial, para tratar lesiones que afecten a los labios, las mejillas o los músculos de la cara; para tratar deformidades traumáticas y deformidades de la cabeza o el cuello.
- Cirugía de la mano: toda la cirugía de la mano.
- Cirugía de la nariz: para corregir deformidades de nacimiento o traumáticas y para tratar problemas respiratorios.

### 5.1. Procedimientos y técnicas de la cirugía estética:

- **Abdominoplastia**: remodelación y reafirmación del abdomen. Este procedimiento es una forma de cirugía que logra remodelar de manera total el abdomen, la cintura y la forma del tronco del cuerpo. Los principales candidatos para someterse a esta operación de cirugía son:
  - o Personas con obesidad mórbida, es decir, que tenían un gran sobrepeso y lograron resolverlo, lo cual provocó que la piel que rodea el tronco (abdomen y tórax) cuelgue de su cuerpo dando una imagen de sí mismos muy desagradable.
  - o Mujeres que han tenido uno o más *embarazos*. En los embarazos se forma piel extra y después del parto se ve floja, y hace ver el abdomen abultado.
  - o Este procedimiento suele ser más demandado por las mujeres de mediana edad, ya que son quienes más se preocupan por recuperar la figura perdida por la flacidez, la edad...



Como aspecto negativo de la intervención debe tenerse en cuenta la aceptación de una cicatriz horizontal situada sobre el pubis y que va más o menos de cadera a cadera, cuyas características en cuanto a grosor y color dependen de la idiosincrasia cicatrizal de cada paciente.

- **Blefaroplastia:** Cirugía de rejuvenecimiento de párpados, resección de piel y bolsas de grasa. Es muy frecuente cuando llegamos a los 40 años los párpados estén caídos por el exceso de piel en ellos, esto ocurre tanto en los de arriba como los de abajo y eso hace que se empiecen a caer. A esto debe agregarse la presencia de esas molestas bolsas en los párpados (sobre todo en los inferiores) y hasta "olanes" en muchas ocasiones. De hecho el problema de las bolsitas (que es grasa acumulada en los párpados) puede encontrarse desde edades muy tempranas. En algunas ocasiones, los párpados han caído tanto que incluso obstruyen la visión.

Los mejores candidatos para la cirugía del párpado son hombres y mujeres quienes están físicamente saludables, son psicológicamente estables y son realistas en sus expectativas. La mayoría de los candidatos presentan edades de 35 años o más, sin embargo, si los párpados caídos son típicos de los rasgos de su familia, podrá decidir someterse a la cirugía del párpado a una edad más temprana.

Hay ciertas condiciones médicas que pueden hacer que la blefaroplastia sea más arriesgada, éstas incluyen problemas de la tiroides tales como el hipertiroidismo y la enfermedad de Graves, problemas de falta de humedad en el ojo o falta de suficiente lagrimeo, alta presión sanguínea u otros trastornos de la circulación, enfermedades cardiovasculares y diabetes. Una retina desprendida o glaucoma también es una razón por la cual hay que tener precaución; verifique con su oftalmólogo antes de hacerse la cirugía.

- **Mamoplastia de aumento:** El Aumento del Tamaño del Busto se debe efectuar mediante el uso de prótesis, pero nunca por la inyección directa de sustancias en el pecho. Los motivos habituales por lo que se necesita este tipo de cirugía son el pobre ó nulo desarrollo de la glándula mamaria o la atrofia





que se produce algunas veces después de varios embarazos. La búsqueda de la delgadez, la incorporación al trabajo, el no amamantar a los hijos..., pueden estar conduciendo a la progresiva reducción del busto en la mujer.

Las prótesis pueden introducirse en la mama por varias vías: periareolar, submamaria, periumbilical y axilar. El criterio estético, pero sobre todo la habilidad del cirujano, le hacen elegir una u otra técnica. La vía axilar y la posición del implante retropectoral suele ser preferible.

También hay varios tipos de prótesis en el mercado: gel de silicona, hidrogel, suero salino, y gel cohesivo de silicona. Normalmente suele ser una operación solicitada por las más jóvenes o las mujeres de median edad tras un embarazo u otros.

- **Peeling** (literalmente *despellejamiento*): Consiste en la eliminación de distintas capas de la epidermis para favorecer la regeneración de la piel. El número de capas a eliminar dependerá del tipo de *peeling* que se realice: superficial, medio o profundo. Además, puede ser físico o químico. El *peeling* está indicado en casos de envejecimiento fisiológico o actínico y para el tratamiento de manchas y acné. No obstante, puede emplearse como un medio para "mantener una piel sana, tersa, libre de impurezas y luminosa". Entre las sustancias empleadas en el *peeling* se encuentran el fenol y los ácidos glicólico, tricloracético, salicílico y kójico. La elección de estas sustancias dependerá del objetivo del tratamiento (despigmentante, antiacnéico o antiarrugas). En todo caso se consigue mejorar la calidad de la piel y la producción de colágeno y elastina.

Podemos diferenciar tres tipos de *peeling*:

- o **Peeling superficial**: Cierra los poros, atenúa las cicatrices originadas por el acné y las arrugas finas. Además, aporta uniformidad al tono de la piel y un aspecto más juvenil y saludable. Este tipo de *peeling* ayuda a "controlar el acné, las foliculitis y las secreciones sebáceas, y pone a la piel en mejores condiciones para recibir cualquier tipo de tratamiento dermatológico".





- **Peeling medio**: Está indicado en el caso de envejecimiento solar o tóxico, ya que actúa sobre las arrugas finas y de profundidad media, y para controlar las manchas actínicas. También se emplea como *"paso previo o complemento de muchos tratamientos médicos, como la microdenervación, lifting o rellenos"*.
- **Peeling profundo**: Con resultados espectaculares, el *peeling* profundo consigue actuar sobre *"las arrugas superficiales, medias y profundas, eliminar manchas actínicas y solares y queratosis. Asimismo, produce la retracción de la piel, lo que mejora notablemente los problemas de flacidez"*. La profundidad del *peeling* determinará la recuperación de la piel, que puede ir de unas horas a cinco días.

Esta intervención, normalmente, suele estar más solicitada por las personas de mayor edad, quienes luchan lógicamente contra los signos de envejecimiento a través de liftings, descolgamiento de párpados y cuello.

- **Mastopexia**: Su finalidad es reafirmar los senos. La mejor candidata es la mujer que tiene expectativas realistas tratando de mejorar sus dolencias y aspecto y no aquella que busca la perfección. La intervención consiste en elevar el pecho caído, remodelar la mama y situar el complejo areola-pezones en una posición más alta, para ello es necesario extirpar el exceso cutáneo y adaptarlo al volumen mamario que va a quedar. Existen múltiples técnicas para realizar la mastopexia. La elección depende de las características de la mama y de la preferencia del cirujano; en esencia se pueden resumir dependiendo de las cicatrices que originan: Cicatriz periareolar pura, cicatriz en "T invertida", cicatriz en "J" o en "L", cicatriz vertical. Las tres últimas también dejan cicatriz alrededor de la nueva areola. La "T invertida" deja una cicatriz vertical que se extiende desde el polo inferior de la areola hasta la mitad del surco submamario. La cicatriz en "J" o en "L" es como la anterior pero la cicatriz horizontal se extiende desde el centro del surco submamario hacia las axilas. Las de cicatriz vertical solo dejan cicatriz desde el polo inferior de la areola hasta el centro del surco submamario.



- **Rinoplastia:** Tiene la finalidad resolver principalmente los problemas estéticos de la nariz tales como la giba ósea, que es ese hueso que sobresale del dorso de la nariz a semejanza de una joroba, las desviaciones hacia la derecha o izquierda de la totalidad de la nariz y las malformaciones congénitas que se ven sobre todo en pacientes con secuelas de labio y paladar hendido. Cuando se busca una solución de la función de la nariz por desviación de los huesos internos generalmente nos estamos refiriendo a la *Septumplastía* que si bien es un procedimiento diferente si puede realizarse ambos el mismo día. Esta cirugía se ha popularizado en la juventud; ya que ha tenido una mayor aceptación social, a diferencia de otros procedimientos de la Cirugía Plástica y se realiza en una proporción muy semejante tanto en hombres como en mujeres.

Esta cirugía se puede realizar bajo anestesia local más sedación, o bien bajo anestesia general, dependiendo de las condiciones y deseos del paciente.

Se inicia la cirugía realizando unas pequeñas incisiones en el interior de la nariz, a través de las que se despega la piel del armazón nasal, lo que permite acceder al cartílago y al hueso para ser remodelados y manipulados. Con los huesos nasales se forma un puente más estrecho, y extirpando cartílago se reduce el volumen de la punta nasal.

Al terminar, se colocan tapones en las fosas nasales, que se mantendrán 24 horas, y una pequeña escayola externa, que se mantendrá siete días.

Al realizarse la intervención a través de incisiones internas, no queda ninguna cicatriz.

- **Otoplastia:** Corrección de las deformidades de la oreja; estas pueden ser muy variadas desde la ausencia total de la oreja (microtia) a simplemente una proyección muy notable de la misma por la ausencia del antehelix o el helix.

La Cirugía plástica ofrece muchas alternativas, una de ellas es:

- o Técnica de *Brent*: que consiste en cuatro tiempos quirúrgicos y reconstruye la oreja en un periodo de 2 años tras un gran trabajo quirúrgico y artesanal.



En los casos de hiperproyección de la oreja por la ausencia del hélix (Repliegue semicircular que forma el borde externo del pabellón auricular) o el antehélix se logra su corrección con cirugías en las cuales se busca reconstruir este. Es ideal realizar estos procedimientos durante la infancia porque las posibilidades de que la oreja *regrese a su estado previo* son menores. En el caso de la microtia es mejor esperar a que hayan cumplido de 8 a 11 años según diferentes autores hasta que la oreja sana haya alcanzado el tamaño adulto y el cartílago costal sea suficiente para poder realizar el injerto de cartílago que se realiza en el primer tiempo de Brent.

En la mayoría de los casos la cirugía de rinoplastia en general se realiza en chicos entre 4 y 14 años. Las orejas están casi completamente desarrolladas a la edad de 4 años, y cuanto mas precoz sea la cirugía, el niño sufrirá menos a causa de sus orejas en el colegio o con sus compañeros. La cirugía de la orejas en adultos también es posible, y tampoco hay riesgos adicionales relacionados con la cirugía en pacientes mayores.

La otoplastia es la cirugía que moldea las orejas, y también comprende las intervenciones encaminadas a corregir el tamaño excesivo de las orejas, del lóbulo e incluso la falta parcial o total del pabellón auricular.

- **Ritidectomía:** Su meta es rejuvenecer la cara en su totalidad. El envejecimiento de la cara puede ser atenuado por tratamientos de la piel tales como: las cremas, *peelings* químicos, dermoabrasiones, etc. En la gente de avanzada edad, por los efectos de la gravedad, la exposición al sol, las preocupaciones de la vida pueden aparece arrugas en la cara. Aparecerán arrugas profundas entre la nariz y la boca; la línea de la quijada se afloja y queda flácida; los pliegues y depósitos de grasa de la piel aparecen alrededor del cuello.

El estiramiento de la piel facial generalmente toma varias horas o a veces más cuando se realizar más de un procedimiento. Para procedimientos extensos, ciertos cirujanos prefieren programar dos sesiones por separado.



Cada cirujano tiene un método propio para el procedimiento. Algunos completan un lado de la cara primero y otros trabajan en ambos lados a la vez. La ubicación exacta de las incisiones y la secuencia de los eventos depende de su estructura facial y de la técnica que utilice su cirujano. Generalmente las incisiones comienzan por la línea del cuero cabelludo sobre las sienes, se extienden con una línea natural hacia el frente de la oreja (o justo por dentro del cartílago hacia el frente de su oreja), y continúa por detrás de la oreja hacia el área inferior del cuello cabelludo. Si es necesario trabajar sobre el cuello podrá hacerse también una pequeña incisión por debajo del mentón.

En general el cirujano separa la piel del tejido grasoso y del músculo interior. La grasa podrá ser cortada o succionada por el área del cuello o del mentón para mejorar el contorno. Después el cirujano procede a estirar el músculo interno y la membrana, jala la piel hacia atrás y retira el exceso de la misma. Se aseguran las capas de tejido y se cierran las incisiones con suturas; podrán usarse sujetadores o clips metálicos sobre el cuero cabelludo.

Después de la cirugía, se podrá colocar temporalmente un pequeño y delgado tubo por debajo de la piel por atrás del oído para drenar sangre que se pueda acumular en ese lugar. Probablemente el cirujano también cubra su cabeza con vendajes no muy justos para minimizar el amoratamiento y la inflamación.

- **Liposucción:** Cirugía con la que se pretende "esculpir" el cuerpo del paciente y eliminar acumulaciones de grasa indeseadas.

La técnica, que siempre se realiza en un quirófano, consiste esencialmente en la aspiración de la grasa mediante la introducción de una cánula que está conectada a una máquina de vacío o a una jeringa especial, según el caso, y realizando numerosos túneles en el área previamente marcada. Esta operación durará entre una o dos horas y no es necesario que la persona sea ingresada, todo depende del área y de la cantidad.

Tras la cirugía se pueden colocar tubos de drenaje bajo la piel durante dos o tres días para disminuir la posibilidad de que se acumulen fluidos. Se colocará



una faja, medias o vendaje elástico sobre la zona tratada para controlar el hinchazón y el sangrado y para ayudar a la piel a adaptarse al nuevo contorno. Suele ser necesario llevarlo durante dos o tres semanas, y luego sólo durante el día unas semanas más, dependiendo de las instrucciones del cirujano plástico. También pueden administrarse antibióticos para prevenir la infección. Es normal que las áreas liposucionadas estén hinchadas, con hematomas e, incluso, puede existir una sensación de quemazón. El dolor puede aliviarse con la medicación prescrita por su cirujano plástico. No se deben evaluar los resultados de una liposucción antes de que hayan transcurrido un mínimo de tres meses.

Los candidatos ideales para someterse a una liposucción son aquellas personas que poseen un peso relativamente normal pero que tienen cúmulos de grasa en áreas localizadas.

- **Mentoplastia:** Cirugía para aumentar o disminuir el mentón. Esta operación se divide en dos grandes campos según el fin de la misma, ya sea el de aumentar la proyección y/o tamaño del mentón o por el contrario la propuesta sea la de disminuirlo.
  - o En el caso de aumento, van a existir dos tipos de operaciones:
    - Mediante prótesis: A través de una pequeña incisión situada bien en la mucosa oral, bien debajo de la barbilla, se coloca un implante. Existen diversas formas, tamaños y diversos materiales como son silicona, medpor, biocoral. Su fin es conseguir una proyección o cambios en la forma y/o tamaño del mentón que sea armónico, proporcionado y equilibrado con el resto del conjunto facial, ya sea visto de frente o de perfil. Dicha prótesis puede ser rígida o inyectable. Normalmente no requiere de ingreso hospitalario, ya que se trata de una intervención ambulatoria.
    - Cirugía de Avance mandibular: Esta cirugía es practicada en mayor frecuencia por el Cirujano maxilofacial en colaboración



con un Ortodoncista en pacientes que tienen Retrognatia (mandíbula inferior de pequeño tamaño y localizada hacia atrás). Consiste en hacer cortes en la mandíbula por debajo de las raíces de los dientes que permitirán avanzar la parte libre de la misma y con material de osteosíntesis (alambres o placas con tornillos) se fija en la posición planeada por el Cirujano.

- Cuando lo que se quiere es disminuir el mentón, generalmente se usa una anestesia local pero en ocasiones puede requerir anestesia general. Debido a especiales características del mentón, ésta operación consistente en la reducción de la proyección ósea. El tipo de incisiones son las mismas que las usadas en el aumento.

- **Inyecciones de Colágeno:** procedimiento utilizado para rellenar arrugas.

Usando agujas finas, el cirujano plástico puede inyectar el relleno de colágeno por debajo de la piel de cada arruga. El relleno empuja la arruga hacia arriba haciendo que sea menos visible. Se origina un incomodidad transitoria durante la inyección, que desaparece al finalizar la misma. Puede aplicarse inmediatamente su maquillaje y retornar al trabajo.

Tipos de Colágeno:

- Colágeno Bovino: es extraído de la piel del ganado, purificada, esterilizada y procesada bajo forma líquida. Una vez inyectado su duración es de 6 a 12 semanas. Aunque es una variedad poco utilizada al producir alergia y potenciales desordenes del tejido conectivo
- Inyección Autologa: es colágeno de su propia piel, extraída durante una intervención quirúrgica y procesada luego bajo una forma líquida.
- Inyección Isologa: es colágeno de su propia piel, clonada en un laboratorio y procesada luego en forma líquida. Se recomiendan 3 inyecciones con intervalos de 2 semanas. La primera inyección mejorará las arrugas en un 15%, la segunda en un 35% y la tercera en un 70%.



- Dermalogen: es colágeno de piel de un cadáver que ha sido esterilizada, purificada y luego procesada a una forma líquida. Transmisión de infección de parte del donante es un riesgo teórico pero debido a que el Dermalogen es esterilizado y procesado no han ocurrido infecciones. De 2 a 3 inyecciones son recomendadas con intervalos de 2 a 3 meses a fin de obtener el máximo beneficio.

Pasado un tiempo se necesitarán nuevas inyecciones indiferentemente del tipo de colágeno utilizado.

- **El bótox (toxina botulínica):** En la piel existen fibras musculares muy superficiales que provocan una contracción involuntaria de la piel. Esto es especialmente cierto para las arrugas en las patas de gallo, en la frente, el entrecejo y otras regiones de la cara. Cuando parte del bótox alcanzaba la piel, se reducían y se borraban parcialmente las arrugas.

Pronto se comenzó a emplear el bótox para las arrugas periorales, perioculares, frontales, y su uso superó con creces a otros procedimientos como los rellenos de arrugas con colágeno u otras sustancias.

El bótox se inyecta muy superficialmente en la piel, con una aguja tan fina que apenas produce dolor. A partir del día de la inyección, tarda aproximadamente 5 días en verse su efecto. Una vez establecido perdura durante 20 semanas. Quienes se inyectan bótox en la piel de la cara deben realizar el procedimiento dos veces al año. Se aprecia con el bótox una reducción de las arrugas, no una desaparición, puesto que esta sustancia no impide la contracción muscular sino que debilita la misma.

Apenas existen reacciones adversas, y si se producen, duran unos pocos días sin dar problemas. Existen pocos procedimientos en dermatología tan seguros como el bótox.

- **Ginecomastia:** Aunque nos es frecuente oír hablar de este problema, actualmente es bastante común. Se estima que la ginecomastia afecta a un 40-60 % de los hombres. Y puede afectar a una sola mama o a las dos. Aunque ciertas drogas o medicamentos y algunos problemas médicos pueden





estar unidos al sobredesarrollo de la mama masculina, En la gran mayoría de los casos no hay causa conocida. El procedimiento quita grasa y tejido glandular de las mamas, y en casos extremos también extirpa piel sobrante, dando lugar a un tórax plano, firme, y bien contorneado.

Si el exceso glandular es la causa primaria del aumento mamario, este debe ser retirado con bisturí. Este procedimiento puede ser realizado solo o con liposucción. Si la ginecomastia consiste fundamentalmente en un exceso de tejido graso, utilizamos la liposucción para retirarlo. En casos extremos, cuando se quitan grandes cantidades de grasa, la piel puede no ajustar bien con el nuevo contorno corporal. En estos casos, el exceso de piel puede tener que ser extirpado para permitir a la piel restante reajustarse correctamente al nuevo contorno mamario.

Cuando se realiza la cirugía de reducción mamaria por un cirujano plástico cualificado, las complicaciones son infrecuentes y generalmente menores. De cualquier manera como en cualquier cirugía, siempre hay ciertos riesgos.

- **Cirugía de alopecia:** transplante de cabello. Se pueden diferenciar tres modalidades en el uso de la cirugía en la alopecia:
  - o Los implantes de cabello: la justificación para el implante de cabello es que el cabello obtenido de una zona no susceptible a la alopecia trasplantado a una zona con alopecia permanecerá en esta última tanto tiempo como en su lugar original. Las zonas utilizadas para obtener cabello son habitualmente el cuero cabelludo temporal, parietal y occipital. Los inconvenientes de este método son: la necesidad de varias intervenciones para lograr el efecto deseado; el cabello del implante se cae y vuelve a crecer en 3-6 meses. Este procedimiento puede causar dolor y molestias, aunque se utilice anestesia. Además, la anestesia también conlleva riesgos.
  - o La reducción del cuero cabelludo consiste en escindir una parte del cuero cabelludo calvo y unir los bordes del cuero cabelludo restante con el fin de extender las zonas con cabello a la zona originalmente



calva. Las limitaciones de esta técnica están relacionadas con el tamaño de la zona de calvicie y la elasticidad del cuero cabelludo.

- El trasplante del cuero cabelludo consiste en extirpar un área de piel con cabello de la zona lateral del cuero cabelludo y volverla sobre su eje para que descansa sobre la parte superior de la cabeza. Se denominan también "colgajos". La ventaja principal de este tipo de cirugía es que el cabello del colgajo continúa creciendo después de la cirugía, debido a que se mantiene el suministro de sangre. Entre los inconvenientes están las llamadas "orejas de perro" que pueden producirse tras la inversión del colgajo y que han de escindirse quirúrgicamente.

- **Braquioplastia:** Una de las zonas en las que se nota el paso de la edad es la cara interna de los brazos. La pérdida elasticidad de la piel en esta zona hace que "cuelgue". También tras adelgazamientos importantes se produce un exceso de piel relativo, dado que la piel no se retrae tanto.

El tratamiento clásico de esta zona es la dermolipectomía (denominada braquioplastia). La técnica consiste en extirpar todo el tejido sobrante de esta zona, dejando una cicatriz que va desde el codo hasta la axila. La operación suele dar buenos resultados pero deja esta cicatriz larga, con lo que potencialmente puede haber problemas de cicatrización y a veces hay problemas de sensibilidad por afectación de pequeños nervios sensitivos que van a la piel.

Otra opción es la liposucción, más sencilla y con menos complicaciones, de ahí que cada vez se vayan haciendo menos Braquioplastias.

- **Cirugía maxilofacial:** Una especialidad de la Odontología que implica la mandíbula y el maxilar así como los dientes, resuelve principalmente problemas de malformaciones congénitas de el maxilar y la mandíbula, Se entrelaza en forma muy significativa en estas áreas con la Cirugía plástica; aunque no en lo relacionado a los dientes: Cirugía de tercer molar, implantes de titanio para prótesis dentales y muchos otros procedimientos más.



- **Cantopexia:** Este tipo de intervención quirúrgica va encaminada a elevar el ángulo externo del párpado cuya caída da a la cara una expresión de tristeza. La intervención se efectúa con anestesia local, realizando una pequeña incisión que inmediata al borde palpebral, luego se desinserta el ligamento que sujeta el ángulo parpebral reinsertándolo en una posición más alta. El resultado es un ojo alegre y vivaz.

### 5.2. Paso a paso de una intervención

Hablamos aquí de una intervención tipo ya que pueden producirse alteraciones en este protocolo debido a diversas causas.

Durante la **primera consulta** se elabora la historia clínica (antecedentes, etc.), se valora el motivo de la consulta y se procede a la exploración y evaluación del problema.

A continuación se informara a los pacientes de las opciones de tratamiento, tipo de anestesia, etc., especificando los pros y los contras. Se le facilita una copia del consentimiento informado y unas peticiones de estudio preoperatorio.

En la **segunda consulta** se verifican los resultados del estudio preoperatorio, el paciente firma el consentimiento informado que ha podido consultar durante unos días, se programa el día y la hora de la intervención y se facilitan las normas de ingreso.

En el **día de la intervención**, el/la paciente deberá ingresar una hora antes del inicio programado de la operación. Es una norma habitual de las Clínicas, el solicitar una determinada cantidad en concepto de depósito, y obligan a que un acompañante esté junto al paciente durante el post-operatorio inmediato. Una vez dibujado en la piel el marcaje preoperatorio, para tener referencias cuando el paciente esté



tumbado en la mesa de operaciones, el camillero le acompañará a quirófano, el anestesista procederá a preparar la anestesia. La duración de las intervenciones varía según la técnica y el tipo de alteración tratable.

Una vez operada, el/la paciente será acompañado/a a la habitación, donde descansará unas horas. Los vendajes, drenajes y sueros que tenga colocados no deben ser manipulados.

En el post-operatorio se desglosan las siguientes fases:

**Día después:** El paciente notará una sensación de tirantez, ya que la zona operada estará hinchada. Se cambiarán los vendajes por uno más pequeño y retirará los drenajes (si los hubiere). Una vez se haya completado el informe de alta y prescrita la medicación (antibióticos, analgésicos...) para tomar en el domicilio, se procederá al alta hospitalaria.

**3º Día:** El paciente notará que la hinchazón va disminuyendo, y podrá ducharse.

**5º Día:** Se retiran las suturas que lo precisen.

Los **controles posteriores** se efectuarán en la consulta al mes, los 2 meses, y los 6 meses, en los que se efectuarán fotografías de control y seguimiento.

## 6. Cuestión de imagen

En el estudio de campo llevado a cabo, se ha basado en los anuncios más repetidos en los distintos Medios de Comunicación para Masas.

La especial incidencia de algunas clínicas se debe a una publicidad más agresiva en cuanto a número de impactos buscados.



Las campañas en televisión y radio también fueron muy extendidas, destacando algunas malas noticias para el sector como la muerte de alguna celebridad.

Pasamos a referir, a guisa de ejemplo, los seguimientos de algunas radios punteras como *Onda Cero* y *La Cadena SER*.

### *Oda Cero:*

Destacó la noticia del 25 de octubre sobre el deceso de la esposa del Presidente de Nigeria tras someterse a una operación de cirugía estética en Marbella.

Esta noticia apareció en el programa *Herrera en la onda* (de 06.00 a 12.30 de la mañana). En él Herrera comentó esta muerte recalcando que la cirugía no es un juego y debe ser tomada en serio por quien decida ser intervenido.

Horas más tarde, en el programa *Noticias Mediodía* (de 14.00 a 15.00 horas) se vuelve a emitir la noticia acaecida el 24 de noviembre en Marbella. Se hace hincapié en que la Primera Dama iba a cumplir los 60 años y que ya ingresó en estado de muerte clínica en el Hospital de Marbella donde se hallaba aún el cadáver el día 25.

El día 29, en el programa *En buenas manos* (sábados de 16.00 a 19.00 horas) se comentó de nuevo lo sucedido advirtiendo el presentador del riesgo que conlleva este tipo de operaciones.

### *Cadena SER:*

El análisis se centró especialmente en los programas punteros como 'La Ventana', 'Hora 25' y 'Hoy por hoy'. La página web de la cadena ([www.cadenaser.com](http://www.cadenaser.com)) suele contener las grabaciones de todos los programas emitidos.



- El 24 de octubre: Varios programas se hicieron eco de la muerte de la Primera Dama de Nigeria en Mallorca ese mismo día. Comentaron que era bueno romper el silencio oficial decretado por las autoridades nigerianas ya que su forma de morir no era políticamente correcta en un país pobre como Nigeria.
- El 25 de octubre: Durante la tertulia en *La Ventana*, se realiza una conexión con el corresponsal en la Costa del Sol (Málaga), Joaquín Guirbal, en la que se explican durante más de 5 minutos las últimas versiones sobre la muerte de la Primera Dama nigeriana. Se comenta que parece ser que en el post-operatorio hubo complicaciones y que no son convincentes las explicaciones del Gobierno nigeriano.
- El 15 de noviembre: En el matutino 'Hoy por hoy' se produce una tertulia de unos 20 minutos en la que se reflexiona sobre la cirugía estética. A los contertulios habituales se les agrega un experto cirujano. Se habla del notable aumento en el número de operaciones de finalidad estética entre los jóvenes y los fraudes de ciertas empresas de belleza que ofrecen deficientes tratamientos a muy bajo coste.
- 20 de marzo: Los informativos de la SER dieron cuenta de la operación de trasplante de rostro llevada a cabo por cirujanos franceses. Esta noticia fue muy nombrada durante todo el día en los informativos.

El caso de las televisiones el tratamiento es más espectacular ya que las imágenes suelen ser de impacto.

*Antena 3* ha sido la cadena que más seguimiento ha dado a la Cirugía Estética. Pasamos a reseñar los principales hitos durante el tiempo de la investigación: *Telenoticias*, programas de debate, de investigación, *talk shows* y espacios publicitarios han sido analizados detenidamente con el siguiente resultado:

- *Espejo público* (30 de octubre de 2005): '*El precio de la belleza*'. A raíz de la muerte de la Primera Dama nigeriana como consecuencia de una operación de



cirugía, el programa analiza la situación de otras víctimas de intervenciones de estética.

- *¿Dónde estas corazón?* (12 de noviembre de 2005): Se realizó una entrevista de Mirta Rubira, una diputada italiana operada por el Dr. Zelicovich.
- *Sexo en Nueva York* (15 de noviembre de 2005): Una de las protagonistas quería hacerse una operación con Botox pero le aconsejaron realizarse un *pilling* químico que finalmente le abraso la cara.
- *Telenoticias Antena 3* (29 de noviembre de 2005): Se incluyen las operaciones de estética en el IPC.
- *Telenoticias Antena 3* (1 de diciembre): Se realiza el primer trasplante de rostro.
- *"A tortas con la vida"* (Capítulo de esta serie del 8 de noviembre de 2005): Los protagonistas, quienes poseen una clínica de cirugía estética son demandados como consecuencia de una intervención donde la paciente no quedó satisfecha.
- *"A tortas con la vida"* (Capítulo de esta serie del 13 de diciembre de 2005): Por problemas económicos, los dueños de la clínica operan a un famoso narcotraficante.

*Canal +* es la cadena que tiene actualmente la única serie de ficción sobre este mundo de la Cirugía Estética:

*Canal +* ha emitido durante su programación, de forma ocasional, contenidos relacionados con el tema, tratando siempre de mantener una postura neutral tratando estos temas desde el respeto y el buen humor (siempre se incluyen estos contenidos en programas humorísticos o de ambiente distendido).

Es interesante incluir referencias a contenidos emitidos anteriormente en *Canal+* o los canales de *Digital Plus*, ya que *Cuatro* procede del mismo grupo de comunicación, Sogecable, y tiene una línea editorial parecida.



En el canal de *Digital Plus People&Arts* se emite el programa *Extreme Makeover: Cambio radical*, en el cual los concursantes son seleccionados entre miles de solicitudes para realizarse todas las operaciones de cirugía estética que siempre desearon con el fin de lograr presentar la imagen de sus sueños.

También cuenta entre el repertorio de series de Canal Plus *Nip/Tuck: A golpe de bisturí*, serie dramática centrada en la vida profesional y personal de dos cirujanos plásticos. Hay que tener muy en cuenta el tratamiento que *Nip/Tuck* hace del tema: la serie es terriblemente crítica con la labor de los cirujanos plásticos y sus supuestos modos de vida, de hecho, la crudeza de algunas de las imágenes que aparecen en la serie podrían quitarle las ganas de someterse a semejantes operaciones a buena parte de los espectadores.

*La Cuatro* es una televisión muy dada al glamour de sus presentadores de programas de variedades y a la frivolidad de algunos comentarios al respecto. En su seguimiento hallamos varios programas en los que se aborda el tema, en general en tono jocosos:

- *Channel nº 4* (9 de noviembre): Se habla de que la cantante brasileña e ídolo infantil Xuxa, se arrepiente de haberse operado. Boris Izaguirre afirma que Xuxa está fabulosa.
- *Channel nº 4* (14 de noviembre): Se comentan los 'arreglillos' que se ha hecho la presentadora colombiana Laura.
- *Soy el que más sabe de televisión del mundo* (8 de enero): Nombran la cirugía estética para responder a una pregunta acerca de un personaje de la serie *A tortas con la vida* de Antena 3, que es cirujano y luego aparece la opción 'Cirugía Plástica' como opción de respuesta a una pregunta sobre un anuncio.
- *Channel nº 4* (21 de febrero): Los tertulianos recuerdan un programa de *Aquí hay tomate* en el que se trató el tema de la cirugía. Más adelante sale una imagen del canal *People & Arts* en el que una pareja estadounidense se ha sometido a una serie de operaciones de cirugía amplias y se ha casado. Durante el programa preguntan a la invitada Cristina Tárrega que si se ha



operado y comenta que sí, para reducirse el pecho por motivos de salud. Boris (tertuliano de plantilla) afirma que él también se ha operado pero por estética. Cristina Tárrega concluye recomendando a quien desee ser intervenido vaya a una clínica con cirujanos competentes. Se cierra el programa criticando a Yola Berrocal por haberse operado exageradamente de mamas.

- *Channel nº 4* (13 de marzo): Invitan a una señora operada, con unas mamas de 2,5 kilos cada una. La muestra orgullosa al público. Comenta que dentro de unos años se las quitará.

Tele Madrid es la televisión que más anuncios ha emitido al respecto del tema que nos ocupa, quizás debido a que el público diana al que estas clínicas dirigen sus mensajes es urbanita. En su seguimiento encontramos:

Las campañas que se han emitido han sido de las siguientes empresas: *Corporación Dermoestética, Clínica Menorca, Esbeltic Model*. La que ha invertido más dinero ha sido *Corporación Dermoestética*, ya que la mayoría de los anuncios emitidos han sido de esta empresa. Los anuncios han sido emitidos todos los días del seguimiento y en diferentes franjas horarias. Nos podemos encontrar con unos tres anuncios al día de estas empresas.

En cuanto a las noticias, la ausencia de éstas ha sido lo más significativo, ya que en el periodo de seguimiento sólo ha habido una, y es la de la mujer que vive en Francia, a la cual le hicieron un transplante de cara ya que había tenido un accidente. Esta noticia apareció los días tres cuatro y cinco del mes de diciembre. Hubo también un debate en el programa *Alto y claro* para ver si la cirugía estética tiene que ser también parte de los servicios que da la seguridad social.

La otra noticia que podemos citar es la del fallecimiento de la Primera Dama de Nigeria al someterse a una operación de cirugía estética. Realmente esta noticia no





pertenece al periodo de seguimiento, pero hubo algún comentario de ella durante el seguimiento. Por lo tanto la podemos incluir como parte del informe.

No ha habido ningún especial, ni programas de debates en los cuales se haya tratado el tema.

Para finalizar el repaso a los medios y las principales campañas, queremos resaltar los Anuncios de *Corporación Dermoestética*:

Se han centrado en 7 tipos de tratamientos:

- Acné.
- Arrugas.
- Fotodepilación.
- Láser *Vasculight*.
- Liposucción.
- Soluciones integrales (en especial mamoplastias).
- Tratamientos faciales (en especial dentición).

Estos puntos dan idea de la cantidad de intereses que se mueven en torno a un mundo, el de la Cirugía Estética (no reconstructiva) que cada vez más se halla presente en nuestro mundo informativo.

Para poder comprobar este hecho, hemos elegido, como muestra, los anuncios publicados en varios medios (muy repetidos) entre los que destacamos:

# REVISTA DE LA SEECI

7UXYj j`U8ca \$b[i Ynz8Uj jX`f&\$\$+L`@U]a U[ Yb`XY`U`V]fi [ jUYghfjW'mgj`dfYgybVjU`  
Yb`cg'a YX]cgXY`W'a i b]VW]CB"B,`%&("Bcj jYa VfY"5<c`L="Dz[ jbu]j,`'!%+&  
=GGB.`%)+\*!' (&\$`8C= \Hd.##XI`Xc]`cf[ #%\$`%)+,`#gyVYj&\$\$+'%&(",`'!%+&



Imagen 1: Octubre 2005

12 MIÉRCOLES 26 DE OCTUBRE DE 2005  
20

## CENTRO EUROPEO DE CIRUGIA ESTÉTICA

Todas nuestras cirugías se realizan en Clínicas hospitalarias

### FINANCIACIÓN A SU MEDIDA

### 1ª Consulta gratuita

Medicina y Cirugía Estética

## 902 200 092

### -Madrid-

C/ Maldonado 44, bajo dcha,  
metro Diego de León

Cuidamos de usted

Un 10 de Pi  
p diato  
en la Un  
chilgum  
hilojiba  
guilven  
móvenc  
tobocor  
no reuli  
el 20  
con pos  
comico  
conico  
pi para  
micoma  
targon  
homo di  
como p  
coning  
Nort  
senar  
de est  
mismo  
dudon  
que p  
muyel  
pocpi

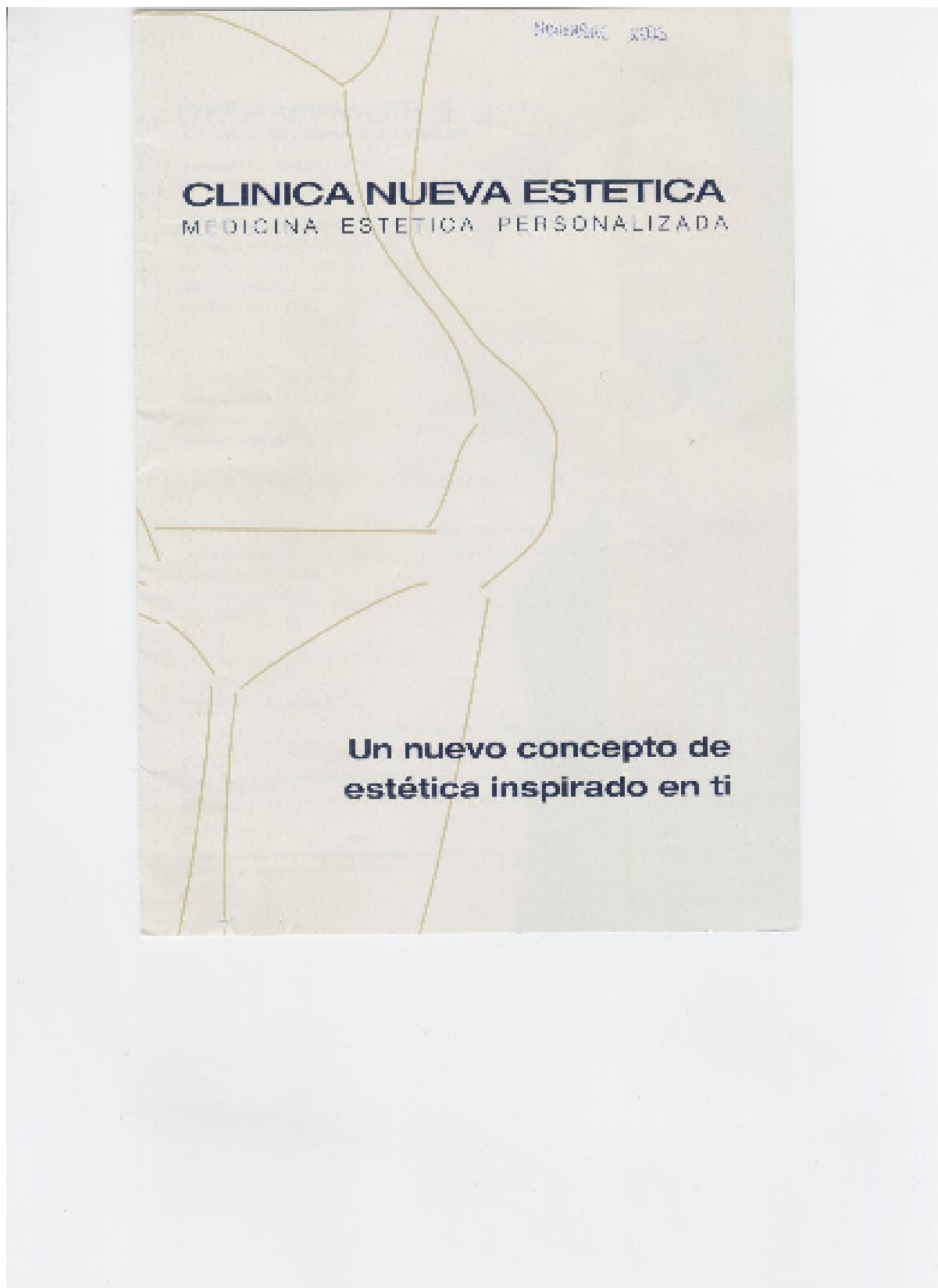
Hob  
lamos  
nue 9  
una lo  
muen  
la gen  
bocor  
dono  
dava  
con se  
pamg  
de  
de de  
simi

## REVISTA DE LA SEECI

7UXYj J`U8ca \$b[i Ynz8Uj JX`fB\$\$+L @U]a U[ Yb`XY`U`V]fi [ \$UYghfjW'mgi `dfYgybV]U`  
Yb`cg'a YX]cg`XY`W\$a i b]VW]C\$"B. %\$ ("Bcj JYa VfY"5< c`L="Dz [ ]bUg', ' !%+&  
=GGB. %\$ +\*!' ( &\$`8C= \Htd.##XI "Xc]"cf[ #%\$"%\$ % , #gYVW]&\$+\$+"%\$ ", ' !%+&



Imagen 2: noviembre 2005





**En Clínica Nueva Estética**  
quien nos importa eres tú,

por eso hemos configurado  
un equipo de profesionales  
y médicos altamente  
qualificados con amplia  
experiencia y formación en  
las últimas y más innovadoras  
técnicas en Medicina  
y Cirugía Estética:

**Oxulista y**  
**control de peso**  
Dietas personalizadas  
Mesoterapia  
Psico-neurología

**Fotodepilación médica láser**

**Rejuvenecimiento facial**  
Wetzel (Botox)  
Resurfacing (láser)  
Fotofacials (láser)  
Radiofrecuencia

**Tratamiento vascular**  
Varices  
Lesiones vasculares

**Cirugía estética**  
Senos  
Hips y caderas  
Barridos  
Lifting

La Clínica Nueva Estética ofrece una amplia gama de  
servicios para el cuidado de tu cuerpo.

**Dale armonía a tu cuerpo**

**Tratamiento**  
**anti-celulitis**  
**590 €\***

**Rejuvenecimiento**  
**Facial**  
**Wetzel (Botox)**  
**416 €\*\***

**Fotodepilación**  
**médica láser**  
Inglón, axilas, piernas,  
espalda. **GRATIS**

\* El precio es de media sesión 45 min.  
\*\* Tratamiento completo

**Y recuerda que en Clínica Nueva Estética no hay dos tratamientos iguales. Por eso siempre ofrecemos una primera consulta gratuita en la que nuestro médico especialista, sin ningún compromiso, estudiará tu caso y te recomendará el tratamiento más adecuado para ti.**

Los precios son orientativos y pueden variar. Se aplican los descuentos de la Ley de Protección de Datos de 1995. Los precios son orientativos y pueden variar. Se aplican los descuentos de la Ley de Protección de Datos de 1995.

# REVISTA DE LA SEECI

7UXYj j`U'8ca \$b[i Ynz8Uj jX'f&\$+\$+L @U]a U[ Yb'XY~UVfi [ \$UYghfjW'mgj 'dfYgybVjU'  
Yb`cg'a YX]cg'XY`W\$a i b]WVYCB"B, %("Bcj jYa VfY"5< c'L="Dz[ j]bUg, ' !%+&  
-GGB. %g +\*!' (&\$'8C= \Htd.##XI "Xc]cf[ #%'\$'%) % , #gYVWf&\$+\$+'%(" , ' !%+&



Ven a conocernos!

## CLINICA NUEVA ESTETICA

MEDICINA ESTETICA PERSONALIZADA



Paseo de la Castellana, 42

**91 426 14 24**

[www.clinicanuevaestetica.com](http://www.clinicanuevaestetica.com)

7UXYj]`U8ca`b[iYnz8Uj]X'f\$\$\$+L`@U]aU[Yb'XY`UV]fi[.UYghfW]mg`dfYgybV]U`  
Yb`cg'aYX]cgXYW'aib]MM]CB`B`%("Bcj]YaVFY`5`c`L`="Dz[.]bUg`,`'!%+&  
=GGB.`%)+\*!`(\$&`8C=.`\hd.##Xl`Xc]"cf[#%\$"%`%`,`#gYVW]f\$\$\$+`%("`,`'!%+&

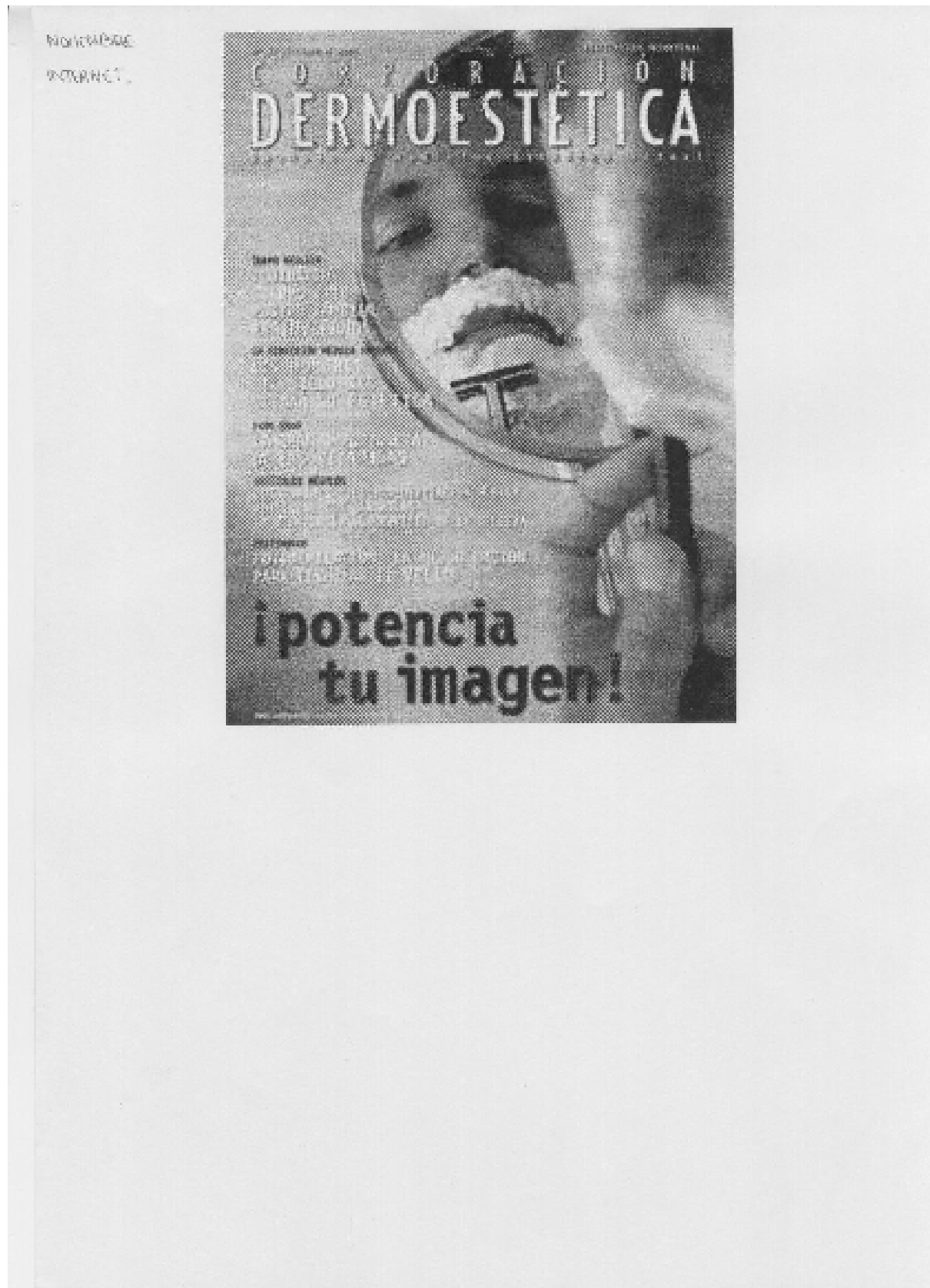


Imagen 4: Noviembre 2005



## REVISTA DE LA SEECI

7UXYj J`U`8ca \$b[i Ynz8Uj JX`f&\$+\$+L @U]a U[ Yb`XY`U`V]fi [ \$UYghfjW]mgj `dfYgybVjU`  
Yb`cg'a YX]cg'XY`Wza i b]VVV]CB"B. %<"Bcj JYa VfY"5<c`L="Dz[ ]bUg', '!%+&  
-GGB. %>+\*!' (&\$`8C=-\Hd.##XI`Xc]`cf[ #%\$`%>% , #gYVYV&\$+\$+'%<," '!%+&



Imagen 5: Noviembre 2005





## REVISTA DE LA SEECI

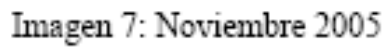
7UXYj J`U8ca \$b[i Ynz8Uj JX fR\$\$+L @U]a U[ Yb`XY`U`V]fi [ \$UYghfjW]mgj `dfYgybVjU`  
Yb`cg'a YX]cgXY`W\$a i b]VW]CB"B. %<"Bcj JYa VfY"5<c L="Dz[ ]bUg, ' !%+&  
=GGB. %& +\*!' ( &\$'8C= \Htd.##XI 'Xc]'cf[ #%'\$'9 % , #gYVW]R&\$+\$+'%<(' ' !%+&



Imagen 6: Noviembre 2005



7UXYJ ]`U'8ca [b[i Ynz8Uj ]X'f&\$+L @U]a U[ Yb XY`UVfi [ ]UYghfWmgj `dfYgybVUj  
Yb`cg'a YX]cgXYWta i b]MM]CB"B,%("Bcj ]Ya VFY"5<c'L="Dz[ ]bUg,' !%+&  
=GGB.%)+\*! "( &\$'8C= \Hnd.##XI ]Xc"]cf[#%\$"% % ,#gYVWf&\$+\$+%(",' !%+&



## REVISTA DE LA SEECI

7UXYj J`U8ca \$b[i Yrż8Uj JX`fB\$\$+L @U]a U[ Yb`XY`U`V]fi [ \$UYghfjW'mgi `dfYgybVjU  
Yb`cg'a YX]cg'XY Vŵa i b]VWYCB"B. %%"Bcj JYa VfY"5< c'L="Dz[ ]bUg', ' !%+&  
=GGB. %ŋ +\*!' ( &\$'8C= \Hd.##XI 'Xc]'cf[ #%\$'ŋ % , #gYVWY&\$ \$+'%Ź, ' !%+&



-Imagen 8: Noviembre 2005



## REVISTA DE LA SEECI

Caldevilla Domínguez, David (2007): La imagen de la cirugía estética y su presencia

Yb`cg'a YX]cg'XY Vta i b]VVYCB"B. %("Bcj JYa VfY"5< c'L="Dz[ ]bUg', ' !%+&  
-GGB. %9 +\*!' (&\$'8C= \Hd.##XI 'Xc]'cf[ #%'%'9 % , #gYVY'&\$ \$+'%(' ' !%+&



Imagen 9: Noviembre 2005



## REVISTA DE LA SEECI

Caldevilla Domínguez, David (2007): La imagen de la cirugía estética y su presencia

Yb`cg'a YX]cg'XY Vta i b]VVVJB"B. %("Bcj JYa VfY"5< c'L="Dz[ ]bUg', ' !%+&  
-GGB. %9 +\*!' (&\$'8C= \Hrd.##XI 'Xc]'cf[ #%'\$'9 % , #gYVYV&\$ \$+'%(' ' !%+&



Imagen 10: Noviembre 2005





## REVISTA DE LA SEECI

Caldevilla Domínguez, David (2007): La imagen de la cirugía estética y su presencia

Yb`cg'a YX]cg'XY Wza i b]VVVJB"B. %("Bcj JYa VfY"5< c'L="Dz[ ]bUg', ' !%+&  
-GGB. %9 +\*!' (&\$'8C= \Hrd.##XI "Xc]'cf[ #%'%'9 % , #gYVY'&\$\$+'%(' ' !%+&



Imagen 11: Noviembre 2005




## REVISTA DE LA SEECI

Caldevilla Domínguez, David (2007): La imagen de la cirugía estética y su presencia

Yb`cg'a YX]cg'XY Vza i b]VVVJB"B. %("Bcj JYa VfY"5< c'L="Dz[ ]bUg', ' !%+&  
-GGB. %9 +\*!' (&\$'8C= \Hrd.##XI 'Xc]'cf[ #%'%'9 % , #gVVVJ&\$ \$+'%(" , ' !%+&



Imagen 12: Noviembre 2005



## REVISTA DE LA SEECI

Caldevilla Domínguez, David (2007): La imagen de la cirugía estética y su presencia

Yb`cg'a YX]cg'XY`Wta i b]VVVJB"B. %("Bcj JYa VfY"5< c'L="Dz[ ]bUg', ' !%+&  
-GGB. %9 +\*!' (&\$'8C= \Hrd.##XI 'Xc]'cf[ #%'%'9 % , #gYVYV&\$\$+'%(" , ' !%+&



Imagen 13: Diciembre 2005





Caldevilla Domínguez, David (2007): La imagen de la cirugía estética y su presencia



Armonizamos el volumen

Institut Vila-Rovira  
Cirurgia Plàstica i Estètica

CENTRO MÉDICO TEKNON

Vila de Vilanova, 12 - Avda. Europa, 17-125  
08034 Barcelona  
Tel. 93 57 91 11 20  
Fax 93 57 91 90 26  
E-mail: info@teknon.com  
[www.teknon.com](http://www.teknon.com)

Barcelona • Benidorm • Bilbao • Bonafina • Bonaire • Buenos Aires • Calvià • Castellón • Cádiz • Córdoba • Girona • Granada • Huelva • Jerez • Las Palmas • León • Lugo • Madrid • Málaga • Murcia • Navarra • Orense • Oviedo • Palencia • Pamplona • Pinar del Río • Pontevedra • Salamanca • San Sebastián • Segovia • Sevilla • Tarragona • Teruel • Valencia • Valladolid • Zamora

# VIRTUALIA 22 VIRTUALIA 22 VIRTUALIA 22 nuestra especialidad: hacer que te gustes

Para empezar tu tratamiento,  
 te aplicamos el mejor tranquilizante:  
 la información

Antes de eliminar tu problema, eliminamos tus dudas.  
 Primero, escuchando las circunstancias personales que  
 condicionan tu vida privada o profesional. Y luego,  
 aconsejándote en el tratamiento que más te conviene,  
 en qué cirugía, cuánto dura, cuánto cuesta, cómo es  
 el postoperatorio... Y todo, sin ningún compromiso.

Gustarse para toda la vida requiere tiempo,  
 angustia y sacrificios. Tanto como unos  
 minutos,  
 anestesia local y postoperatorio.

La mayoría de nuestras intervenciones son breves, no agresivas, se  
 practican con anestesia local y no precisan de ingreso hospitalario. En  
 VIRTUALIA pasas el postoperatorio cómodamente en casa, bajo la  
 supervisión de tu cirujano, sin solicitar incluso la baja laboral.

Nuestros tratamientos tienen  
 precio cerrado. O sea, todo  
 incluido hasta que sonrías.

¿Suspendes tu tratamiento cuando estás al final de éste te enteras  
 que tu precio ha aumentado? En VIRTUALIA olvidate de los extras,  
 los plusos y los suplementos. El precio detallado el primer día que  
 entra, será exactamente el mismo que el del día que sales. Con  
 una sonrisa, por supuesto.

## REVISTA DE LA SEECI

Caldevilla Domínguez, David (2007): La imagen de la cirugía estética y su presencia

Yb`cg'a YX]cg'XY V&a i b]VVYCB"B. %("Bcj JYa VfY"5<c'L="Dz[ ]bUg', '!%+&  
-GGB. %& +\*!' (&\$'8C= \Hd.##XI 'Xc]'cf[ #%'%'& % , #gYVY&\$\$+'%(" , '!%+&



Imagen 16: (mes de enero)



Imagen 17:(mes de enero)



**jorgepatiñorodriguez**  
cirujano plástico

*Un nuevo concepto en Cirugía Plástica*

[www.drjorgepatino.com](http://www.drjorgepatino.com)

- Contorno corporal
- Cirugía de mamas
- Rejuvenecimiento facial
- Rinoplastia
- Quemados

Clinica Alcivar, Cañar 609 y Coronel Alar. Piso Teléfono: 234-5091  
Kennedy Norte Av. Luis Orantilla Edificio Udimef II 3 to. piso Teléfono: 268-401  
Celular: 095323630 Skytel: 251515  
Guayaquil - Ecuador

Imagen 18: (mes de febrero)



**Medicina y  
cirugía estética**

*La estética no puede separarse de la salud*

**CLÍNICA  
EUSKALDUNA**

- Dra. Mederos
- Dr. Franco
- Dr. Izquierdo
- Dr. Manzanera
- Dr. Pina

C/ Euzkalduna, 11 - 48.001 Leizor (Bizkaia) - Tel. 94 411 16 78

Reservados todos los derechos. No se permite la explotación económica ni la transformación de esta obra. Queda permitida la impresión en su totalidad.

Imagen 19: (mes de febrero)



La belleza también es cosa  
de hombres



## REVISTA DE LA SEECI

Caldevilla Domínguez, David (2007): La imagen de la cirugía estética y su presencia

Yb`cg'a YX]cg'XY`Wta i b]VVVJB"B. %("Bcj JYa VfY"5< c`L="Dz[ ]bUg', ' !%+&  
-GGB. %9 +\*!' (&\$'8C= `Hrd.##XI 'Xc]'cf[ #%'\$'9 % , #gYVYV&\$\$+'%(" ' !%+&



También la prensa especializada en estilismo y moda suele tocar el tema desde la publicidad y desde reportajes, periódicos y especiales que abarcan este tema. Elegimos *Vogue* y *Yo Dona* como representantes de este tipo de publicaciones.

Imagen 20: Vogue




## REVISTA DE LA SEECI

Caldevilla Domínguez, David (2007): La imagen de la cirugía estética y su presencia

Yb`cg'a YX]cg'XY`Wta i b]VVVJB"B. %("Bcj JYa VfY"5< c'L="Dz[ ]bUg', ' !%+&  
-GGB. %9 +\*!' (&\$'8C= \Hrd.##XI 'Xc]'cf[ #%'\$'9 % , #gYVYV&\$\$+'%(" , ' !%+&



Imagen 21: Vogue



## REVISTA DE LA SEECI

Caldevilla Domínguez, David (2007): La imagen de la cirugía estética y su presencia

Yb`cg'a YX]cg'XY Wta i b]VVVJB"B. %("Bcj JYa VfY"5< c'L="Dz[ ]bUg', ' !%+&  
-GGB. %9 +\*!' (&\$'8C= \Hrd.##XI 'Xc]'cf[ #%'%'9 % , #gYVY'&\$+'%(' ' !%+&



Imagen 22: Vogue





## REVISTA DE LA SEECI

7UXYj j`U8ca b[i Ynz8Uj jX'f&\$\$+L @U]a U[ Yb`XY`U`Vfi [ jUYghfjW'mgi 'dfYgybVjU'  
Yb`cg'a YX]cg'XY'W'a i b]VWYCB''B, %("Bcj jYa VfY''5<c'L="Dz[ jbuGj, ' !%+&  
=GGB. %9 +\*!' ( &\$'8C=, \Htd.##XI 'Xc]'cf[ #9\$'%9 % , #gyYVj'&\$\$+'%(", ' !%+&



Imagen 23: Vogue





Imagen 24: Vogue



Imagen 25: Vogue







Imagen 27: Yo Dona (mes de Noviembre)



YO DONA - 15 NOVEMBRE 2006

ESPECIAL TRATAMIENTOS  
ARMANDO PINEDO  
ANTONIO TERRON

90

Más joven  
**sin** cirugía

Cuatro lectors de YO DONA han probado las técnicas estrella de la medicina estética. Objeto: acabar con manchas, líneas finas y arrugas en el contorno de ojos y boca sin pasar por el quirófano.

Imagen 28: Yo Dona (mes de Noviembre)



después

33 años  
**Beatriz Abarca**

Los rindes me me  
distaban en cinco  
años, principalmente  
se en el lado izquierdo  
del cuerpo. Hoy  
de la clínica con la  
cara enojada, y  
con misma modo  
aparencia: bemo-  
mo. Me duran  
dos días, durante los  
cuales me he cono-  
ce por familiares.  
Aparte de no el  
tratamiento no ha  
cambiado ni vale en  
ningún aspecto. Han  
podido saber que  
me era mucho mejor  
que antes. La gente  
me dice: ¿Qué  
has conseguido?  
¿La cirugía de  
masculinización? Eso es  
lo que me hace lo que  
quiero: un hombre  
más joven, sin  
perder masculinidad.

**Implante de relleno**

Después de la cirugía  
masculinización (anagras que van  
desde los laterales de la nariz  
hasta los cantos de la boca).  
Tras desmenujar  
el cartilago, se dejó actuar una  
inyección de ácido hialurónico  
para aproximadamente. Luego,  
se le fabricó el implante de  
en la zona de la nariz.

se realizó un masaje y se aplicó  
una mascarilla fría, con el  
objetivo de evitar inflamaciones  
y hematomas en la zona.  
El material  
utilizado es el mismo que se usó  
para la cirugía de la nariz, pero  
efectivo para rellenar la zona  
de la nariz y la boca.  
El implante es de  
material de  
silicona.

Imagen 29: Yo Dona (mes de Noviembre)

**Antimanchas**

**PRÁCTICA** Limpiar la zona en exceso de la piel del rostro y aplicar la máxima dosis permitida de producto diariamente.

**PASO A PASO** En la clínica se aplica una crema contra las manchas por toda la cara, y se deja actuar entre cuatro y cinco horas. En casa hay que lavar el rostro con un jabón neutro y utilizar una crema depigmentante específica durante un período de tiempo que dependerá de cada caso.

**COMO SABER QUE...** A veces es necesario completar el tratamiento con una sesión de laser.

**PASO** Segundo.

**30 años**

**Pátima Rodríguez**

El tratamiento en la clínica no implicó ningún dolor, más bien al contrario, fue una experiencia relajante. En poco tiempo después se me removió la cara, más adelante se limpió ligeramente y luego empezó a pelarse. Me quedé en casa el primer y el quinto día después del peeling, no porque sufiera dolor, sino por pura vergüenza. A partir de ahí las cosas empezaron a mejorar: al cuarto día volví a mi centro de trabajo sin una gota de maquillaje y varias personas me comentaron que tenía la piel muy luminosa. Aunque todavía me duran semanas de tratamiento, ya no los necesito. Antes tenía el caparazón negro apagado. Me ha sorprendido cambiar los casos positivos en tan poco tiempo.

Imagen 30: Yo Dona (mes de Noviembre)

**antes**

**después**

**Julia Joly**

En la clínica me sentí muy cómoda y relajada. Mientras se inyectan el botox sólo notas una especie de pellizcos, que se asperan perfectamente. El problema fue que los pinchazos en el contorno del ojo izquierdo me provocaron un pequeño hematoma y por más de una semana con un maquillaje demasiado que intenté disimularlo con maquillaje. Pero el, tres días después de la inyección ya empezó a notar un enrojecimiento de la piel, sobre todo en el contorno. Alguna vez se me haya pasado por la cabeza la posibilidad de tomar un antiinflamatorio para eliminar las pautas de galo, pero ahora he descartado por completo la cirugía: el botox es más natural. A pesar de **dejar** un **algún** **momento** de haberlo **podido**.

**Botox**

**FINALIDAD** Botox es un grupo de proteínas localizadas en el contorno de los ojos, el contorno de la boca, el cuello y la frente.

**PASO A PASO** Se realiza un estudio de la firmeza de la paciente (frente, fuerza muscular) para determinar la dosis necesaria de toxina botulínica. Luego, se inyecta la sustancia y, a continuación, se aplica una mascarilla con acción vasoconstrictora.

**CONTRAINDICACIONES** Al cabo de diez días es necesario una nueva cita para valorar si hay que hacer algún retoque.

**PRECIO** 525 €.







Imagen 32: Yo Dona (mes de Diciembre)



Reportaje de *Vogue* del mes de noviembre sobre cirugía estética, médicos especialistas y operaciones.

Imagen 33:

**¿qué te has hecho?**

A menudo formulada en voz baja, pero ¡cuántas veces hemos hecho esta pregunta?

**El boom de la cirugía plástica ya no tiene marcha atrás. Yoandá Ormazabal analiza el fenómeno en profundidad**

**t**ambién sabemos que, desde hace tiempo, y de forma progresiva y cada vez más discreta, la cirugía estética ha dejado de ser un lujo de ricos y famosos para pasar a convertirse en una industria emergente y creativa que mueve miles de millones de euros y a la que acuden cientos de millones de personas. Desfilando a lo largo de 2010, en Estados Unidos, el país del mundo donde más se opera, se realizaron casi 15 millones de intervenciones frente a los 12,5 millones que se registraron en 1995. «En España», afirma el doctor José Manuel Pérez Marín, presidente de la S.E.C.P.R.E. (Sociedad Española de Cirugía Plástica, Regeneradora y Estética), «no disponemos de estadísticas oficiales, pero sabemos que en los últimos cinco años el número de intervenciones ha aumentado un 30% aproximadamente. Hay estimaciones que nos dicen que en el sector puede estar entre los países que más se operan, después de Estados Unidos y Brasil, entre los que en el mundo, después de estos dos países y

Venezuela». Esta carencia de datos oficiales se debe, según el doctor Pérez Marín, a que en todos los países, los cirujanos contrastan a los pacientes en una proporción menor al 50%. En España, la participación sería aún más baja, así que solo podemos obtener datos en los reuniones científicas, cuando se pregunta al cirujano sobre temas generales y en que estos asociados a referencias personales. Un ejemplo: la Sociedad Española de Cirugía Plástica, Regeneradora y Estética señala el aumento de mamas, junto con la liposucción, como la intervención estrella de la cirugía plástica por el número de prótesis vendidas. Es una cuestión de suma y resta: eliminamos 45.000 prótesis al año. De ellas, 15.000 han sido destinadas a reconstrucciones mamarias, lo que quiere decir que las otras 30.000 han servido para una cirugía de aumento de senos a la que se han sometido 15.000 mujeres, la mayoría jóvenes.

La regularización de la cirugía plástica le devuelve en una realidad más próxima y cotidiana, de forma que a la afición irresistible de observar los cuerpos de esta o aquella actriz para descubrir el estético proceso, el seguimiento atento y detallado de los detalles del cuerpo que parecen ser una obra de arte por decir que se había sometido a un lifting y a que seguimos mirando con detenimiento los numerosos anuncios de Ober, se añade ahora la curiosidad por saber qué detalles se han hecho la cabeza del actor para tener un aspecto tan aterrador y, también, por supuesto, quién ha sido el autor del lifting, por si algún día nos decidimos a pasar por el quirófano para darnos un pequeño lifting a la cabeza, por decirlo pronto y sin más.

«Sólo Estados Unidos, Brasil, y a veces, Venezuela están por delante de España en número de intervenciones».

cierto favorecer desde el punto de vista de las industrias locales que no les expone, además, a riesgos en su caso durante el verano.

[illegible]

**Y** así, a fuerza de que veíamos, amigos y vecinales de otros países por el quirófano, la cirugía plástica en el hospital cosechaba un éxito en nuestras vidas. Es una factoría de sueños a la que cada vez más gente recorre para hacer realidad las fantasías más lindas de belleza y juventud. El éxito de esta ciencia se popularizó en la cirugía plástica con varias -diciendo en jerga plástica- losé Luis Múñiz del Verano, uno de los máximos especialistas de nuestro país, quien nació por la cirugía del estómago y el intestino, pero se convirtió después en un especialista de la cara, de forma que ya no basta con no tener enfermedades, sino que a deformidades graves, las imperfecciones de nacimiento una relevancia mayor y decenas de corregirlas. Por otra parte, los cánones de belleza de nuestra sociedad son exigentes: la imagen de salud se identifica con juventud. Desde aquí, fortaleciendo un tercer factor: mis gustos por las empresas de cirugía plástica surgieron en los últimos quince años que dediqué a sus actividades y a su funcionamiento más ajustado a sus posibilidades económicas. Una conclusión que culmina con estas palabras: tener un

Para cumplir los objetivos señalados por el doctor MARTÍ de Ycaza-Frutos a las matemáticas tráfala al congreso, en el sector latinoamericano, aprendiendo a la cirugía plástica. Algunos han desarrollado su trabajo en la rama local y planean en próximos plazos durante los dos próximos años. Aunque ello significa, como señala el doctor Pedro Morales, una especialización del grado final de la intervención. Pero también hay jóvenes y señoras en su valor añadido que han logrado integrarse en la sociedad y son protagonistas benéficas. Lo único que cabe que el cirujano plástico empiece a convertirse en una figura imprescindible. Los profesionales consultados dicen que aproximadamente el 10% de sus pacientes se someten a una segunda cirugía, ello sin contar el 15% que presentan recaídas después de su intervención, solo a título de ejemplo se trata de mastopatías o lipomas, etc. Siempre señala el cirujano plástico doctor de Benito, uno de muchos pioneros en el sector, especializado además, en la Sociedad Internacional de Cirugía Plástica y Estética, cuando ve que los mejores resultados van conseguidos por una intervención plástica y un compromiso

En el programa *En la cocina* se abordarán temas de interés para el público en general, desde las recetas más sencillas, los mejores platos de la cocina de 1900, asimismo se presentarán en su cocina con los famosos el desarrollo de la cocina, el mundo de la cocina de la Cenicita, los programas que completan su actividad, una historia de la cocina de la cocina.

desarrollar y que sus suertes se hayan realizado. Muy fuerte, ella, la cirugía como representante, confirma el desarrollo de la vida, y cuando el argumento sobre la cirugía no me este cubriendo totalmente la satisfacción, de verdad la encuentro en dos palabras: el bre que la canaliza. Sin programas sin celular que me lo crujan, una disciplina de la medicina, la firma checaré y demostraré un nivel respecto al em-

«Cada vez más mujeres viajan con una amiga íntima a Los Ángeles, donde ambas se practican una befrogolistic».



Imagen 35:

ingénieur, pas plus le médecin, le chimiste, ni un objet de expérimentation. Mais, par accident, ne pouvons nous que constater la major camouflé de publicité que la simple plasticité prodigieuse. Si nous savons, à les évaluer, que vient un jour.

**S** el espectador ve en el primer programa un padre de al que un día le arrugan el pelo, que le besan la piel o le abrazan los brazos o le abrazan los brazos hasta que se convierte en un virus, le logran escapar, ya también puede mejorar y que la vida, su vida también mejore. Y así hay que olvidar que mejorar la calidad de vida, es decir, ser más feliz, es el objetivo de todo aquel que se vincula a una intervención de cirugía plástica, estética.

Por eso, en definitiva, el número más escuchado en este corte mediático se lo lleva el programa de los viernes, gracias al atractivo de los temas, con relatos de amor, música por la MTV. El nombre lo explica todo: el candidato se enfrenta a instrumentos musicales, canciones, fotografías, no como a un debate de política, sino a un concurso de talentos juveniles. Desde la perspectiva del público de la MTV,

como a *foram* *fase*. La despectiva forma infantil en las pausas donde se ha omitido, «la» «colación» forma parte del marcado —dice el doctor de Buenos— y las adolescentes tienen más acceso que nunca a ese derecho y a través de canales como la MTV y Internet. A medida de ellas crean sus propios ídolos y cuando llegan a la adolescencia, una etapa de fuerte imitación, ya tienen una «química» muy fuerte sobre su cuerpo. Suprimen el pelo en sexual, que está en vicio a los quince años. También influye porque su pareja puede ser como las ídols que ellas han formado sobre su propio cuerpo. Y, por último, tienen un concepto distinto de la virginidad. La ven de una forma natural, sin tabúes, como un instrumento eficaz para mejorar aquello que en las pausas. ¿De qué edad es una mujer habiendo «se» se una lenta de una edad legal. Señala los «se» está muy bien para votar, pero en principio que se separa a que el cuerpo está desarrollada, señala Javier de Buenos. A de qué intervenciones «se» sobre todo: eliminar las comeduras, alargarse la nariz y aumentar el tamaño de los senos. Y afirma «Mamá» Hollywood, que sigue marcando las pautas de belleza.

Y ya no sólo en Occidente. La globalización extiende los tentáculos de la que el conjunto de señores de Prunus ha denominado el "mercado libre".

ta es el último rincón del planeta. Las chimas acrobáticas hacen sus ojos, par de de brazos y el cuerpo más flexibles que de otros los animales locales, variando observados por la similitud que a globalización impone. Si la principal de los corrientes, las jorobadas de la glaciación reducen sus áreas para aljor de los otros lugares, en el año 2010 la población de los habitantes por su número a los animales estáticos occidentales, obsequia muy anteriores occidentales en el mundo - el año de 2010, mundialmente. En Estados Unidos, la similitud de las corrientes en el Perú, mientras que en Europa, por lo tanto los resultados más discretos.

**E**stamos como nunca, in-situ, plásticos, invencibles, auto-reparables, capaces de asumir cualquier carga, vencer cualquier globo. Por eso son un aspecto de fiabilidad imprescindible en el transporte regular a los usuarios que una intervención de cirugía plástica ortopédica, idéntica a la de cualquier otra cirugía y a los médicos, señala el doctor Martín del Villar, especialista en la patología que rodea a nuestra sociedad como enferma y comúnmente aminorar en algunos de los mejores profesionales, debe tenerse en cuenta.

## turismo quirúrgico

Es el último combinator un viaje exótico con una  
chupita clásica, loca en el mismo instante.

Una de las cosas más interesantes de la industria de la cirugía plástica drástica es la variedad con la que ha intervenido en casi todos los tipos de vida, no solo estética. Aunque en España todavía se usa en nariz, en ojos, pómulos, especialmente en Fanny y Océano, la cirugía plástica ha conseguido realizar funciones tan raras como mentes estilizadas que hacen posible aparecer en Cannes o en el mundo de la moda.

sus costos, apuntarse a un safari médico en Sudáfrica, un plan bajo asistido, contratar un paquete completo en Tailandia que incluye y le diga a qué acudir si algo va mal, o incluso pedirle a un intermediario que lo lleve a uno de los mejores hospitales de Bangkok o de Phuket más convenientes en caso de que necesite la mejor medicina disponible, por ejemplo, en un ambulatorio, sistema personal durante toda la estancia y las necesarias medicinas.

cientos, solo ello aumentado por unidades de sold a usuarios con necesidades del paciente. Esta dirección de la tecnología es un mateturgery innovador, es un parcar 75 mil millones de toneladas quírgico —y un solo plástico: ofrecen desde cirugía del corazón hasta la parca en osesares a través de lo que se pueden encontrar varios de cirugía plástica, ortopedica y en el mismo tiempo que el que otros agentes programan mil millones de unidades. Los dentistas más 20

sumidos" César Ruiz, algunos países en Europa del Este, Sudamérica y Asia. La oferta será pensada especialmente para el público hispanohablante pero, según el director Pío de Maiz, se irán paliando las deficiencias de su cobertura tanto en que en muchos casos se cubren mejor secciones que otras, como en que algunas secciones no cubren temas de interés, como la información más actualizada que en el país de origen.

Imagen 37:

## CLÍNICAS

PLASTICIA

Revista - 1989

• **Alcance:** La atención de pacientes que en su vida han padecido lesiones de la piel, como quemaduras, cicatrices, etc., con el fin de mejorar su calidad de vida y su autoestima.

### INSTITUTO DE PATOLOGÍA VASCULAR

Centros: Vichy, París, Val de la Loire, etc.

• **Alcance:** Tratamiento de lesiones vasculares, como hemangiomas, etc.

• **Alcance:** Después de los equipos más avanzados y los cirujanos más experimentados, se realizan los procedimientos para garantizar la seguridad de la intervención.

### CENTRO DE CIRUGÍA ESTÉTICA SERRANO 76

Sevilla - Teléfono: 45 50 00 00

• **Alcance:** Tratamiento de lesiones de la piel, como quemaduras, cicatrices, etc., con el fin de mejorar su calidad de vida y su autoestima. Se realizan procedimientos de cirugía estética y la intervención de última generación.

### CLÍNICA PLANAS

Sevilla - Teléfono: 45 50 00 00

• **Alcance:** Tratamiento de lesiones de la piel, como quemaduras, cicatrices, etc., con el fin de mejorar su calidad de vida y su autoestima. Se realizan procedimientos de cirugía estética y la intervención de última generación.

• **Alcance:** Siempre a la vanguardia en tecnología y técnicas. Desde parte de los centros, ponemos en marcha el lifting vertical (V-Lift).

### INSTITUT VILA-ROMERA

Vila - Teléfono: 45 50 00 00

• **Alcance:** Tratamiento de lesiones de la piel, como quemaduras, cicatrices, etc., con el fin de mejorar su calidad de vida y su autoestima.

mo. El S.A. una excelente preparación corporal, con el fin de mejorar su calidad de vida y su autoestima.

• **Alcance:** Después de los equipos más avanzados y los cirujanos más experimentados, se realizan los procedimientos para garantizar la seguridad de la intervención.

### INSTITUTO DE CIRUGÍA PLÁSTICA JOSÉ LUIS MARIN DEL YERRO

Madrid - Teléfono: 45 50 00 00

• **Alcance:** Tratamiento de lesiones de la piel, como quemaduras, cicatrices, etc., con el fin de mejorar su calidad de vida y su autoestima.

mente. El equipo de cirujanos dirige el servicio de Medicina. Ya no se realizan más intervenciones de cirugía estética, sino que se realizan intervenciones de cirugía estética y la intervención de última generación.

• **Alcance:** Después de los equipos más avanzados y los cirujanos más experimentados, se realizan los procedimientos para garantizar la seguridad de la intervención.

### CLÍNICA DEL DR. CERVERA MOSQUERA

Sevilla - Teléfono: 45 50 00 00

• **Alcance:** Tratamiento de lesiones de la piel, como quemaduras, cicatrices, etc., con el fin de mejorar su calidad de vida y su autoestima.

• **Alcance:** Siempre a la vanguardia en tecnología y técnicas. Desde parte de los centros, ponemos en marcha el lifting vertical (V-Lift).

• **Alcance:** Después de los equipos más avanzados y los cirujanos más experimentados, se realizan los procedimientos para garantizar la seguridad de la intervención.



Imagen 38:

PRONOVOGUE

## Últimas propuestas para DAR LUZ A TU BELLEZA

El Centro de Cirugía Estética Serrano, 76 es un punto de referencia clave en la cirugía plástica de vanguardia gracias a sus intervenciones quirúrgicas pioneras. Lo dirige el prestigioso Dr. Vicente del Pino, cirujano plástico y reconstructor que ha impulsado la aparición de nuevas técnicas en España.

El otoño es una época para someterse a una operación de cirugía estética? Durante la época estival, las pacientes se han dado cuenta de sus manchas o excemas estéticas por el hecho de verse en piscina y playas, en bikini o bañador, por lo que en septiembre se plantean corregir dichos defectos, mediante una intervención quirúrgica, para recuperarse durante el otoño-invierno y estar estéticamente perfectas para la primavera.

¿Cuál es la técnica más eficaz para eliminar la grasa de la zona de las caderas, glúteos y piernas? Sin duda alguna, la liposucción asistida por ultrasonidos LAL, mediante el sistema LYRONIX 3000, con su versión de ultrasonido pulsátil, es la técnica menos agresiva y más efectiva para la extracción de la grasa situada en la zona de las caderas, rodabones, cara interna de muslos, cara interna de brazos y cara interna de nalgas.

Para conseguir un vientre plano, ¿se utilizaría la misma técnica? Un vientre plano se logra que mediante una abdominoplastia o abdominoplastia, ya que las pacientes multiparas o con exceso de peso han provocado una distensión de rectos o, lo que es lo mismo, una separación de la musculatura abdominal, y la única manera de conse-

guir este vientre plano es mediante una reconstrucción quirúrgica masculina de dichos rectos.

Hablemos de los nuevos implantes mamarios. ¿Cómo se procede a la intervención? ¿Cómo evitar cicatrices? Los nuevos implantes mamarios, que lleva utilizando durante 8 años, se han de colocar biotecnológicamente aumentados en grosor, en 100gr o en 120 gr de tejido. Dependiendo del contorno

Con ayuda de las últimas técnicas tecnológicas y de las fórmulas más avanzadas, cada vez resulta más sencillo satisfacer todas tus necesidades de belleza.

torácico y contorno pélvico, se elige un cubreajo y un modelo en silicona y previniendo la cicatriz a cada paciente, ya que desde hace 5 años a presente evidenciamos un aumento mamario quiere un pecho natural. Si el exceso es "bulas mamarias". La intervención se realiza en media luna, la colocación de las prótesis es retropectoral y la incisión submamaria, para que la cicatriz de 3 cm, quede justo en el surco submamario.

¿Qué sistema utiliza en los tratamientos faciales que buscan la desaparición de las arrugas?

Hay en el mercado, actualmente, multitud de sistemas para el retiro de dichas arrugas, en entreciño, cejas, patas de gallo y perlas de la vida. Es hay de duración temporal entre 9 meses y 2 años, como son el Botox®, el Hydralift®, proin 3, especialmente indicada para combatir el volumen labial, y sustancias de relleno permanente, como el Radiesse®, Sculptra® de hidroxiapatita y Aquamid®, gel de poliacrilamida. Normalmente, la gente joven opta por rellenos temporales y las pacientes con más de 40 años por sustancias de relleno permanente. Cuando a parte de las arrugas existe flacidez del tercio inferior de la cara no utilizamos rellenos, sino la combinación con el Desmanol®, venolegía puntual y apilado por la FDA que provoca un estimulación de la dermis y a la vez un enflaquecimiento, para producir un efecto tensor y elevar la tensión de dicho tercio inferior de la cara.

¿Dónde realiza estas intervenciones?

Cualquier intervención sea con anestesia local, local y sedación, o sedación y general, ha de realizarse en un hospital con servicios de reanimación y UVI. Todas nuestras intervenciones se realizan en la prestigiosa Clínica Idelma.

Dr. Vicente del Pino Pineda • Centro de Cirugía Estética Serrano, 76 • Serrano, 76, 1ª planta, Madrid • Tel. 95 768 008  
www.drdelpino.com • e-mail: cirugiastetica@drdelpino.com









Imagen 41:

## CIRUJANOS PLÁSTICOS

**Contacto:** *Arce de Arce, Centro Médico Tebar, Madrid*  
Tel. 952.609.292.

• **MIGUEL CHAMOSA**  
**México.** Ha sido el Primer Director de la Asociación Mexicana de Cirujanos Plásticos y uno de los miembros más destacados de la Asociación. Ha sido el fundador de la Asociación Mexicana de Cirujanos Plásticos y uno de los miembros más destacados de la Asociación. Ha sido el fundador de la Asociación Mexicana de Cirujanos Plásticos y uno de los miembros más destacados de la Asociación.

**Perú.** Ha sido el fundador de la Asociación Mexicana de Cirujanos Plásticos y uno de los miembros más destacados de la Asociación. Ha sido el fundador de la Asociación Mexicana de Cirujanos Plásticos y uno de los miembros más destacados de la Asociación.

**Experiencia.** Ha sido el fundador de la Asociación Mexicana de Cirujanos Plásticos y uno de los miembros más destacados de la Asociación. Ha sido el fundador de la Asociación Mexicana de Cirujanos Plásticos y uno de los miembros más destacados de la Asociación.

**Contacto:** Tel. 952.609.292.

### en la lista

**Cómo hacer a un buen cirujano**

La Asociación Mexicana de Cirujanos Plásticos (AMCP) es una de las más importantes de América Latina. Ha sido el fundador de la Asociación Mexicana de Cirujanos Plásticos y uno de los miembros más destacados de la Asociación. Ha sido el fundador de la Asociación Mexicana de Cirujanos Plásticos y uno de los miembros más destacados de la Asociación.

• **JAVIER MATO ANSORENA**  
**México.** Presidente de la Asociación Mexicana de Cirujanos Plásticos y uno de los miembros más destacados de la Asociación. Ha sido el fundador de la Asociación Mexicana de Cirujanos Plásticos y uno de los miembros más destacados de la Asociación.

**Perú.** Ha sido el fundador de la Asociación Mexicana de Cirujanos Plásticos y uno de los miembros más destacados de la Asociación. Ha sido el fundador de la Asociación Mexicana de Cirujanos Plásticos y uno de los miembros más destacados de la Asociación.

**Experiencia.** Ha sido el fundador de la Asociación Mexicana de Cirujanos Plásticos y uno de los miembros más destacados de la Asociación. Ha sido el fundador de la Asociación Mexicana de Cirujanos Plásticos y uno de los miembros más destacados de la Asociación.

**Contacto:** Tel. 952.609.292.

### No está muy lejos el día que se logre la remodelación facial sin cicatrices

La Asociación Mexicana de Cirujanos Plásticos (AMCP) es una de las más importantes de América Latina. Ha sido el fundador de la Asociación Mexicana de Cirujanos Plásticos y uno de los miembros más destacados de la Asociación. Ha sido el fundador de la Asociación Mexicana de Cirujanos Plásticos y uno de los miembros más destacados de la Asociación.

• **JULIO MILLÁN**  
**México.** Miembro de la Asociación Mexicana de Cirujanos Plásticos y uno de los miembros más destacados de la Asociación. Ha sido el fundador de la Asociación Mexicana de Cirujanos Plásticos y uno de los miembros más destacados de la Asociación.

**Perú.** Ha sido el fundador de la Asociación Mexicana de Cirujanos Plásticos y uno de los miembros más destacados de la Asociación. Ha sido el fundador de la Asociación Mexicana de Cirujanos Plásticos y uno de los miembros más destacados de la Asociación.

**Experiencia.** Ha sido el fundador de la Asociación Mexicana de Cirujanos Plásticos y uno de los miembros más destacados de la Asociación. Ha sido el fundador de la Asociación Mexicana de Cirujanos Plásticos y uno de los miembros más destacados de la Asociación.

**Contacto:** Tel. 952.609.292.

### en la lista

La Asociación Mexicana de Cirujanos Plásticos (AMCP) es una de las más importantes de América Latina. Ha sido el fundador de la Asociación Mexicana de Cirujanos Plásticos y uno de los miembros más destacados de la Asociación. Ha sido el fundador de la Asociación Mexicana de Cirujanos Plásticos y uno de los miembros más destacados de la Asociación.

• **JAVIER MATO ANSORENA**  
**México.** Presidente de la Asociación Mexicana de Cirujanos Plásticos y uno de los miembros más destacados de la Asociación. Ha sido el fundador de la Asociación Mexicana de Cirujanos Plásticos y uno de los miembros más destacados de la Asociación.

**Perú.** Ha sido el fundador de la Asociación Mexicana de Cirujanos Plásticos y uno de los miembros más destacados de la Asociación. Ha sido el fundador de la Asociación Mexicana de Cirujanos Plásticos y uno de los miembros más destacados de la Asociación.

**Experiencia.** Ha sido el fundador de la Asociación Mexicana de Cirujanos Plásticos y uno de los miembros más destacados de la Asociación. Ha sido el fundador de la Asociación Mexicana de Cirujanos Plásticos y uno de los miembros más destacados de la Asociación.

**Contacto:** Tel. 952.609.292.

Imagen 42:

## CIRUJANOS PLÁSTICOS

En el mundo de la cirugía plástica, la introducción de la cirugía robótica ha sido un hito. Esta tecnología permite realizar procedimientos con mayor precisión y menor riesgo para el paciente. Los cirujanos plásticos están utilizando cada vez más esta tecnología para mejorar los resultados de sus intervenciones.

**Su especialidad.** La cirugía plástica es una especialidad que se ocupa de mejorar la apariencia física de los pacientes. Los cirujanos plásticos realizan una amplia variedad de procedimientos, desde la cirugía reconstructiva hasta la cirugía estética.

**Contacto.** José Serra Renom, Madrid. Tel. 91 528 3822.

**JORGE PLANAS RIB**  
**Méritos.** Es miembro de la Asociación Española de Cirujanos Plásticos (AECOP) y de la Asociación Española de Cirujanos Plásticos de la Comunidad de Madrid (AECOP-MD).  
**Perfíl.** Es cirujano plástico, especialista en cirugía reconstructiva y cirugía estética.

**ANTONIO TAPIA**  
**Méritos.** Es cirujano plástico, especialista en cirugía reconstructiva y cirugía estética. Ha realizado más de 10.000 intervenciones.  
**Perfíl.** Es cirujano plástico, especialista en cirugía reconstructiva y cirugía estética. Ha realizado más de 10.000 intervenciones.

**JOSÉ SERRA RENOM**  
**Méritos.** Es cirujano plástico, especialista en cirugía reconstructiva y cirugía estética. Ha realizado más de 10.000 intervenciones.  
**Perfíl.** Es cirujano plástico, especialista en cirugía reconstructiva y cirugía estética. Ha realizado más de 10.000 intervenciones.

Fotografía: J. Rib



sin usar  
el bisturí

En un futuro, la cirugía estética será más cosmética que plástica: jeringas, ondas, energías luminicas y bioestimulación reemplazarán al bisturí.

**n**ada al amparo de la  
bellota del bienestar y  
con vocación de prole-  
tar y socialista, a la  
que este no es la al-  
ternativa duker quinqués. Sus ex-  
citaciones conculca todos los secretos de  
la ciencia de la guerra y generalizan los  
horrores de la guerra.

• **5. Inés Julia** Mideco como ministra, su experiencia sustenta su posición de las mujeres profesionales, algunas de ellas en el mundo de la ciencia y física, involucradas en el desarrollo de nuevas técnicas de vanguardia. Es miembro fundador de la RUM (Red de Mujeres Universitarias de México).

• **6. Leticia Estrada**, del Departamento de Energía, es una mujer de trabajo como las mujeres en el mundo. En

que Bussas Chem, lo introdujo en Europa a finales de los 60's. Hoy, los micro y mini-objetos, con guarniciones dentales mucho más durables y estéticos. El proceso requiere varias intervenciones, entre las y cuando, y los resultados definitivos se obtienen a los cuatro meses de vida.

- [illegible]

monuments, number of cult. monuments made: 1000000

- **Ciclo Interleucina:** Realiza la maduración celular, que en uno de sus fines, separa las células de 4 clases, creando células resultantes con la función de continuar la producción propia de fibroblastos
- **Chen, J., & Wang, L.** *Microcirculation* 2013; 25:1

- **En la infancia:** Se muestra a la vez con gusto por las últimas versiones de neomaternalismo científico, pero también con interés por la antropología, medicina y psicología en sus clínicas de Madrid y Zaragoza.
- **En la juventud:** sus primeros pensamientos paraiteristas lo habrán hecho a manera de diálogos. Su tiempo se centrará en la perfeccionamiento físico y corporal en gimnasio.
- **En la adolescencia:** Ilustrado con una cosmología paraiterista.



Imagen 44:

[illegible]

[illegible]



## Imagen 46:

# TODO LO QUE HAY QUE SABER DE LAS PRÓTESIS MAMARIAS

¿Con qué frecuencia se operan el pecho las mujeres españolas?

En España la intervención anual es de un 12%. Busquemos en qué edad se operan el pecho por motivos estéticos una 19.000 mujeres.

¿Qué pasa con las prótesis, se rompen, ¿cuántas hay que cambiar?

Las prótesis modernas han evolucionado muchísimo. Los estudios americanos dicen que alababan de un 65% de las prótesis antiguas pueden romperse en 10 años. De ahí que muchos médicos se asustaban. Pero, no sucede con las prótesis de nueva generación. Su durabilidad está estimada en que un 2,5% puede sufrir algún problema en su primer año de vida. Si seguimos así, no obstante, todas las prótesis que se implantan hoy en día son de alta calidad y duran mucho más.

¿Es lo que quiere decir que son seguras las prótesis de mama?

Las prótesis de mama de gel de silicona de alta cohesividad son muy seguras, están diseñadas para que no se deban cambiar y, no existe el gel, no provocan migración de los líquidos o ningún otro tipo de riesgo.

¿Qué técnica es la más adecuada para la colocación de la primera mamaria?

Hay de la opinión de que no existe una sola técnica. Hay que analizar a cada mujer y se debe elegir la técnica de colocación de la prótesis, el volumen mamario, las características de la piel y forma, hay que elegir una vía de abordaje, una colocación de la prótesis y una forma y volumen de implantación. El más adecuado hay que seleccionar la técnica para cada paciente.

O sea que es una operación con un margen alto de seguridad...

En una encuesta que, como en España, dicen luego, así como sí. El 95% de la población está satisfecha, pero hay un 5% de insatisfechos en su opinión. En los últimos años, muchas mujeres han ido a ver a los médicos para que les hagan una cirugía de aumento de pecho. En la actualidad, la cirugía de aumento de pecho es la más común de las cirurgías estéticas.

¿Con qué frecuencia se operan el pecho las mujeres españolas?

En España la intervención anual es de un 12%. Busquemos en qué edad se operan el pecho por motivos estéticos una 19.000 mujeres. ¿Qué pasa con las prótesis, se rompen, ¿cuántas hay que cambiar? Las prótesis modernas han evolucionado muchísimo. Los estudios americanos dicen que alababan de un 65% de las prótesis antiguas pueden romperse en 10 años. De ahí que muchos médicos se asustaban. Pero, no sucede con las prótesis de nueva generación. Su durabilidad está estimada en que un 2,5% puede sufrir algún problema en su primer año de vida. Si seguimos así, no obstante, todas las prótesis que se implantan hoy en día son de alta calidad y duran mucho más.

¿Se puede poner la salta que una quiere? Por poder, hacer se pueden hacer muchos



Dr. Wilfredo Vilana, Médico Cirujano Plástico y Estético  
CENTRO MEDICO TEKNON

bañerías, pero hay que tener que se una operación por sí sola y no quiere decir que según las características de la mama de cada mujer, puede ser un aumento de mama o una reducción de mama. En líneas generales, cuando mayor es el implante, más performas podemos encontrar, a lo que puede ser se que el tamaño del implante, que sea poco natural o que elige uno, me explico.

Una pregunta importante que muchas mujeres se hacen es si estas prótesis producen alguna enfermedad o cáncer.

No, actualmente, ni enfermedad del colágeno ni ningún otro tipo de riesgo.

¿Es lo que quiere decir que el aumento de un pecho operado es totalmente normal?

El aumento de un pecho operado es en una mujer no operada. Hay que hacer una mamografía anual a partir de los 40 años, o a partir de los 35 si se han tenido casos de cáncer de mama en la familia. Sin embargo, que la mamografía puede ser normal. Después de un 15% a la hora de diagnosticar un tumor de mama de un pecho operado. Pero, en el momento, es un pecho operado es mucho más fácil hacer estudios, como me explico, por lo que la mujer que se ha operado de aumento de pecho, que se le ha hecho una mamografía anual. Basándonos en diagnósticos, un tumor de mama en pecho con prótesis que en uno de los pechos.

Para terminar, citamos algunas preguntas para mujeres interesadas.

- 1.- Que se asegure que se dirigen hacia el centro de operaciones en Clínica Mística. Se garantiza y se garantiza.
- 2.- Que la cirugía sea realizada por un cirujano plástico certificado.
- 3.- Que los implantes sean de gel de silicona de alta cohesividad.
- 4.- Que dedique tiempo para hablar con su médico, se le que se le que quiere conseguir, las razones, cualquier cosa que haga comprender a su cirujano que es el único en hacer por que el médico sea satisfactorio.



Imagen 47:

## DERMATÓLOGOS

### un experto

Las cremas de las celebrities

Conocer a una persona a partir de sus rasgos faciales es una de las habilidades más comunes del ser humano. El diagnóstico dermatológico, sin embargo, requiere de un conocimiento más profundo de la piel y de los factores que la afectan. En este sentido, los dermatólogos de la Unidad de Dermatología del Hospital 12 de Octubre, liderados por el Dr. Pedro Jaén, han desarrollado una serie de productos de cuidado de la piel que buscan mejorar la salud y el aspecto de la piel de las celebrities. Estos productos están diseñados para ser utilizados en el hogar y en el consultorio, y están basados en la última investigación en dermatología. El Dr. Jaén explica que la piel de las celebrities es muy sensible y requiere de un cuidado especial. Los productos que ha desarrollado su equipo de investigación están diseñados para ser utilizados en el hogar y en el consultorio, y están basados en la última investigación en dermatología.

El Dr. Pedro Jaén es un dermatólogo del Hospital Ramón y Cajal y Presidente del Comité Español de Dermatología. Es un experto en el diagnóstico y tratamiento de las enfermedades de la piel, especialmente en el campo de la dermatología estética.

**Salud médica.** El dermatólogo de nuestro sistema sanitario ha desarrollado grandes avances en el diagnóstico y tratamiento de las enfermedades de la piel.

## La fotoprotección es imprescindible; el sol es responsable del 90% de los cambios acelerados en el envejecimiento fisiológico

La fotoprotección es la que garantiza la protección de la piel ante la acción de los rayos ultravioleta y la prevención de los cambios acelerados en el envejecimiento fisiológico.

### Aurora Guerra

**Subvención.** Con el apoyo de la Unidad de Dermatología del Hospital 12 de Octubre y la Unidad de Dermatología de la Universidad Complutense.

**Subvención médica.** El dermatólogo de la Unidad de Dermatología del Hospital 12 de Octubre y la Unidad de Dermatología de la Universidad Complutense.

Los cambios acelerados en el envejecimiento fisiológico son el resultado de la acción de los rayos ultravioleta y la prevención de los cambios acelerados en el envejecimiento fisiológico.

**Avances científicos.** El avance científico en dermatología ha permitido el desarrollo de productos de cuidado de la piel que buscan mejorar la salud y el aspecto de la piel de las celebrities.

### Pedro Jaén

**Subvención.** Con el apoyo de la Unidad de Dermatología del Hospital Ramón y Cajal y la Unidad de Dermatología de la Universidad Complutense.

La fotoprotección es la que garantiza la protección de la piel ante la acción de los rayos ultravioleta y la prevención de los cambios acelerados en el envejecimiento fisiológico.

**Avances científicos.** El avance científico en dermatología ha permitido el desarrollo de productos de cuidado de la piel que buscan mejorar la salud y el aspecto de la piel de las celebrities.

## Imagen 48:



**“UNA BUENA IMAGEN  
TE ABRE  
MUCHAS PUERTAS”**

El doctor Javier Mato Ansorena, cirujano plástico, reparador y estético, lleva más de 20 años en el ejercicio de una profesión que, según sus palabras, “ayuda al paciente a reforzar la autoestima”. Hemos querido aprovechar su dilatada experiencia para hablar con él y que nos informe de las novedades que se han ido incorporando en los últimos años.

**Dr. Mato Ansorena, ¿a qué cree que se debe el crecimiento que ha experimentado la cirugía estética últimamente?**

La cirugía más demandada hoy ha cambiado mucho más, cada día se hacen más y es más segura. Actualmente, los cirujanos innovamos que utilizamos tendón a conector los resultados más naturales, con pocas operaciones más rápidas y dejando unas cicatrices casi imperceptibles. El paciente es consciente hoy en día, gracias a redes sociales como el Instagram, de lo que se está haciendo.

**¿Qué intervención destacaría de todas las que se realizan en su clínica?**

Una intervención que cada vez tiene más éxito es el aumento mamario sin incisiones. Clínica Mato Ansorena es pionera en la utilización de la técnica de la grasa que se introduce en la mama a través de una incisión mínima (solo 3 y 5 milímetros). De esta forma, la mama queda estable en su zona y el paciente queda realmente beneficiado. Es una intervención que se realiza con mucha seguridad, requiere anestesia y una buena técnica de inyección. Los resultados son satisfactorios, el 60% de las mujeres.

**¿Qué soluciones ofrece la Clínica Mato Ansorena para los problemas de sobrepeso y grasa acumulada?**

En nuestra clínica, una de las intervenciones que más se realiza es la liposucción, una técnica que ha revolucionado la cirugía plástica y que consigue eliminar los depósitos de grasa que se acumulan en diferentes partes del cuerpo: abdomen, piernas, glúteos, brazos, caderas, codos, manos, etc. Nosotros, además, hemos creado todo el Programa de Remodelación Corporal, que incluye la liposucción con técnicas mínimas, láser y está diseñado para mejorar la imagen no solo en lo que se refiere a la pérdida de la grasa acumulada sino también en el tratamiento de celulitis, fleoides y estrías. Con este programa personalizamos

conseguir una verdadera metamorfosis y rejuvenecimiento corporal.

**¿Cómo se consigue hoy un rejuvenecimiento facial natural?**

Para lograrlo es muy importante conocer la cara como un todo. Hoy la cirugía de rejuvenecimiento facial consigue resultados muy naturales, porque se trabajan las estructuras que el tiempo se ha ido tocado en la cara y se eliminan los depósitos de grasa que están en la cara. Este nuevo conocimiento, además de la cirugía, una educación previa de toda la cara en su conjunto, consigue que el paciente pueda a partir de ahora, si tiene estos tratamientos, disfrutar de una juventud actualizada, eliminando la edad de las amigas con toxina Botox y con el uso de un tratamiento postoperatorio. Como resultado, los pacientes se ven jóvenes.

Combiniendo la cirugía con la medicina estética se consigue un rejuvenecimiento facial más natural, que resulta más satisfactorio a la hora de dar el primer resultado. La combinación de la cirugía y la medicina estética consiguen una mejor definición del pliegue mandibular.

**¿Es la medicina estética complementaria de la cirugía?**

Sí, porque la medicina estética está en constante desarrollo y, en la cirugía, puede dar solución, más adelante, a todo tipo de problemas estéticos. Clínica Mato Ansorena apuesta desde hace tiempo por esta combinación entre cirugía y medicina estética para poder dar la mejor solución, con el menor tiempo de recuperación y la mejor imagen más estética.

**Por último, Doctor, ¿le damos demasiada importancia a nuestra imagen?**

La imagen es muy importante en una sociedad donde la imagen es importante. Hay que conseguir un trabajo. Hay tanta presión como nunca, hay que ir bien, hay que ser bien conocidos, que se vea buena imagen, todo eso ayuda mucho.

CIRUGÍA PLÁSTICA, REPARADORA Y ESTÉTICA • ENDOCRINOLOGÍA Y NUTRICIÓN • DERMATOLOGÍA  
• PATOLOGÍA MAMARIA • PREVENCIÓN Y ELIMINACIÓN DE VARICES • MEDICINA ESTÉTICA  
REJUVENECIMIENTO FACIAL • REMODELACIÓN CORPORAL • DEPILOCACIÓN LASER • BLANQUEAMIENTO DENTAL

CLÍNICA MATO ANSORENA C/ BELALCÁZAR 4, 28006 MADRID. TEL: 915 62 65 05  
AVDA. SAN FRANCISCO JAVIER 19, 41005 SEVILLA. TEL: 954 63 91 39  
[www.mato-ansorena.com](http://www.mato-ansorena.com)

Imagen 49:

PROMOVGUE

# CIRUGÍA ESTÉTICA & PROGRAMA ANTIAGING



La solución más completa para estar perfecta, hacia una vida más saludable. Un programa en dos pasos complementarios para mejorar tu salud y belleza.

**E**l prestigioso cirujano Dr. Jesús Benito en colaboración con la Dra. Manzanao y la Dra. Salvador, del Antiaging Group BCN, son pioneros de una nueva forma de entender la belleza. Su innovador concepto se centra no sólo en intervenciones de cirugía estética puntuales enfocadas a una mejora externa de la persona, sino también en un intenso seguimiento a través de un programa personalizado de diagnóstico y tratamiento antiaging. De esta forma, se abre un nuevo abordaje en la lucha contra la edad. Este nuevo equipo de especialistas, que cuenta con una amplia experiencia en cirugía plástica estética, se encargará de ofrecerte una solución a tu medida. Así, el doctor en Medicina y Cirugía y Especialista en Cirugía Plástica y Reparadora Jesús Benito, se encarga de la parte que requiere una intervención quirúrgica, digamos enfocada a remodelar la figura o el rostro, mientras las doctoras Manzanao y Salvador, con su programa antiageo, facilitan el mantenimiento del tono corporal y la forma de mantener joven el organismo, algo de suma necesidad dado el ritmo de vida que llevamos en la actualidad.

Una concepción global de la belleza para que siempre la mantengas en plena forma.

Tal programa se basa en cuatro puntos esenciales:

1. Análisis del estado de salud con parámetros metabólicos, hormonales, bioquímicos...
2. Estudio de los hábitos de vida como la actividad física, alimentación, intelectual y sexual.
3. Análisis desde una perspectiva médica de la actividad física adecuada en base a un estudio cardiovascular previo.
4. Orientación hacia una vida más saludable, según los resultados de todos los estudios previos, con un programa encaminado a resolver o mejorar situaciones de estrés os dallo que permitan restablecer el equilibrio entre edad biológica y edad cronológica.

Clinica Dexeus - Paretarium - Sanles Pies, 103 A - 08017 Barcelona - Tel. 93 490 67 02  
info@medicina-antiaging.com - www.medicina-antiaging.com - www.cirurgia-estetica.com

Imagen 50:



CIRUGÍA ESTÉTICA

# prodigios de bisturí

Nada que ver con el ayer. Hoy, las técnicas de cirugía estética juegan con la precisión y los nuevos materiales para conseguir resultados cada vez más naturales y duraderos.

**TOCAR Y RETOCAR**

Los lifting y el botox, eso que por años se consideraba como la cirugía de la vejez, hoy en día son procedimientos que se realizan con una precisión y una seguridad que antes no se conocían. Además, los resultados son más naturales y duraderos, lo que permite a las mujeres sentirse jóvenes y seguras. El botox, en particular, es un producto que se inyecta en la frente y entre las cejas para reducir las arrugas. Los lifting, por otro lado, son procedimientos que se realizan con técnicas más modernas, como el lifting por láser o el lifting por hilo, que permiten resultados más naturales y duraderos.



Imagen 51:



## CIRUGÍA ESTÉTICA

que, en el momento de la cirugía, el tiempo a tiempo. Primero la mandíbula... Más tarde, en el momento de la cirugía, el tiempo a tiempo.

### CAMBIO DE CORTE

El cambio de corte es una técnica que se utiliza para cambiar la forma de la mandíbula. Se trata de una técnica que se utiliza para cambiar la forma de la mandíbula. Se trata de una técnica que se utiliza para cambiar la forma de la mandíbula.

Una vez que se ha realizado el cambio de corte, se debe esperar un tiempo para que la mandíbula se adapte a la nueva forma. Este tiempo puede variar entre 1 y 3 meses.

### LA UNIÓN HACE LA FUERZA

La unión hace la fuerza es una técnica que se utiliza para unir los fragmentos de la mandíbula. Se trata de una técnica que se utiliza para unir los fragmentos de la mandíbula. Se trata de una técnica que se utiliza para unir los fragmentos de la mandíbula.

La técnica de la unión hace la fuerza se utiliza para unir los fragmentos de la mandíbula. Se trata de una técnica que se utiliza para unir los fragmentos de la mandíbula. Se trata de una técnica que se utiliza para unir los fragmentos de la mandíbula.

### TÉCNICAS DE VANGLANDIA

Las técnicas de Vanglandia son una serie de técnicas que se utilizan para cambiar la forma de la mandíbula. Se trata de una serie de técnicas que se utilizan para cambiar la forma de la mandíbula. Se trata de una serie de técnicas que se utilizan para cambiar la forma de la mandíbula.

### Técnica R.A.R.E. o Pilling vertical

La técnica R.A.R.E. o Pilling vertical es una técnica que se utiliza para cambiar la forma de la mandíbula. Se trata de una técnica que se utiliza para cambiar la forma de la mandíbula. Se trata de una técnica que se utiliza para cambiar la forma de la mandíbula.

El tiempo de quirófano con las nuevas técnicas de cirugía estética se ha reducido hasta en dos tercios. Lo que antes tardaba 3 horas, ahora se hace en 1

hora. Esto se debe a que las nuevas técnicas de cirugía estética son más rápidas y más fáciles de realizar. Se trata de una serie de técnicas que se utilizan para cambiar la forma de la mandíbula. Se trata de una serie de técnicas que se utilizan para cambiar la forma de la mandíbula.

• **La técnica R.A.R.E. o Pilling vertical** es una técnica que se utiliza para cambiar la forma de la mandíbula. Se trata de una técnica que se utiliza para cambiar la forma de la mandíbula. Se trata de una técnica que se utiliza para cambiar la forma de la mandíbula.

• **La técnica de la unión hace la fuerza** es una técnica que se utiliza para unir los fragmentos de la mandíbula. Se trata de una técnica que se utiliza para unir los fragmentos de la mandíbula. Se trata de una técnica que se utiliza para unir los fragmentos de la mandíbula.

• **Las técnicas de Vanglandia** son una serie de técnicas que se utilizan para cambiar la forma de la mandíbula. Se trata de una serie de técnicas que se utilizan para cambiar la forma de la mandíbula. Se trata de una serie de técnicas que se utilizan para cambiar la forma de la mandíbula.

• **La técnica de la unión hace la fuerza** es una técnica que se utiliza para unir los fragmentos de la mandíbula. Se trata de una técnica que se utiliza para unir los fragmentos de la mandíbula. Se trata de una técnica que se utiliza para unir los fragmentos de la mandíbula.



Imagen 54:

## CIRUGÍA ESTÉTICA

pechos diez

**n** el día de la Fundación Americana, "trabaja" para que los voluntarios en el proyecto se comprometan a un 20% de su tiempo mensual. En julio de 2010, el Dr. John Hughes, profesor de medicina que dirige el

**1** El presente artículo no debe considerarse como la posición definitiva de la OEADE en respecto del tema.

<sup>2</sup> *Journal of Management Education* 21(1): 10-12.

3. Los datos numéricos de este estudio son:

**A**lternativamente, ad essere dato il carico, sarà quello in cui il carico è dato secondo la tecnica di un mezzo di trasporto.

mão direita. O preço de venda de 75  
centos a unidade resulta em 1.200 R\$.

• **if you're** Dr. Julio Millán, Ulinas  
 zeben. Tel. 914 060 675, Madrid.  
[zelen@unide.es](mailto:zelen@unide.es)  
[www.unide.es](http://www.unide.es)

de la zona, el ingeniero Miguel Chertovetski, jefe de la oficina de planeación y desarrollo urbano del municipio, asegura que, desde la independencia, los pozos de incineración han sido "un problema constante" que obliga a tomar medidas para reducir el riesgo de salud y contaminación ambiental.

• **La ciencia**, de hemisferio austral, se centra en el meridiano central del océano y no es accesible a los países más cercanos a la zona en forma de turismo.

• **Lechuga.** Seguir en frigorífico hasta 500 gr. de cada una. Al usarla, se alante la ducha y se moja la boca con sedimentos pero nada producción es cocer y se conserva la posibilidad de una mejoría en el y una a los seis meses, además de una analítica con los virus y el tratamiento.

Blackberry bushes, for example, are probably the source of this noise. (Book 3, 100 f.)

• **Labordi Dr. Vignati** Chemos-Vario, Tel. 515 582 505, Madrid

Aumento de peso:  
aumenta el consumo  
de alimentos

Gradiente de temperatura de 10°C en un metro se considera un tipo de microclima. El mayor porcentaje de humedad se obtiene en las zonas bajas, donde la temperatura es superior a 10°C. En las zonas altas, la temperatura es inferior a 10°C. En las zonas bajas, la temperatura es superior a 10°C. En las zonas altas, la temperatura es inferior a 10°C.

- **Leitmotiv:** Crimen y castigo de los sentimientos burgueses y criminalización de la gran brecha de desigualdad por el uso de poder y manipulación moral del poder y la cultura popular anticomunista.

En los últimos millones de años, el clima ha variado considerablemente. Desde hace unos 100 millones de años, el clima ha sido más cálido y húmedo que el actual. Durante este período, los niveles del mar eran mucho más altos que los actuales, y los continentes estaban más juntos. Esto se debe a que la corteza terrestre se está moviendo y cambiando de forma constantemente.

• **Dr. Julio Nolasco**, Hospital  
Rubio, Tel. 914 059 605, Madrid. In-  
stituto Soma Research, Tel. 917 673 386.  
Búsqueda: [www.dijugreserch.org](http://www.dijugreserch.org)  
• **Dr. Francisco Blanco**, Tel. 915 919 974  
Madrid. Dr. José Luis Mercedino Yuste,  
Tel. 915 545 354, Madrid.

Il est interdit d'endosser  
les casques.

De nuevo, la carga internacional es  
vaya a obtener una restricción de com-  
pra de los artículos que se venden de la

Figure 2 continued on inner cover

- **2.4826.** Diente de granito instalado en el cueto sobre todo cercano a la adolescencia, se puede realizar la dirección controlada de una persona, realizando todos los pasos y rutinas.

• **Las mujeres.** En esta crisis, no se han visto afectadas de manera especial las mujeres en los niveles de ingresos más elevados, pero sí los y las de estratos bajos. Un ejemplo es el trabajo informal, ya que se espera que en la medida en que aumente la demanda de los servicios, se incrementará el número de trabajadores informales entre los 35 y 50 años, entre los cuales se incluye a las mujeres en su mayoría. (Ver el artículo "Desempleo").

• **Atención:** Dr. Vicente Talera Viana,  
Clínica Telcelmex, s. de 1933 Rd, Bar-  
celoneta, Oficina del Doctor Álvarez,  
Tel. 502 082 94 en Madrid y 086 65  
23 31 en Vigo.  
Teléfono MACS Rd, al correo

**«Cundo me nacei, con un fillo galego, se obtiveron moitos resultados e a liberación de la república. Foi algo que permitiu sentir a unidade, a cohesión e a unidade».**

- **China:** Deliv'ing energy

En los últimos **25** años, más de dos millones y medio de mujeres se han sometido a una operación para aumentar el tamaño de su pecho.

profundely deluged by graduate courses in music and literature as part of the curriculum.

\* **PRACONCIL** Clamores dos alunos repulsa a uma suspensão do ensino presencial. Pedem, contudo, manter a disciplina e voltar ao ensino a 100% de aulas presenciais. Desde 1.000 €

• **Editor:** Dr. Javier Caceres, 161  
902 862241, Madrid, Vigo y Lourdes  
Widh: [jac@ciencia.uva.es](mailto:jac@ciencia.uva.es)

Imagen 36:

**Consejo de la Salud**, organismo de asesoramiento a base de dietas, medicamentos y procedimientos. Organiza el estudio de uno de los mayores riesgos de enfermedad de los países: El cáncer. Marisa.



**TRATAMIENTOS MÉDICO-ESTÉTICOS**

**P**iel sana e hidratada, firme, sin signos de pérdida de elasticidad por envejecimiento, estos son los objetivos de todo tipo de intervención médica y estética. Sin embargo, los cambios que se producen en la piel van más allá de la pérdida de elasticidad y firmeza. Los cambios de coloración, la aparición de manchas, la pérdida de brillo y la aparición de arrugas son algunos de los signos de envejecimiento que se ven reflejados en la piel. La medicina estética y la dermatología ofrecen una serie de tratamientos que permiten retrasar o incluso revertir algunos de estos cambios. En este artículo, vamos a hablar de algunos de los tratamientos más efectivos para mejorar la salud y el aspecto de la piel.

**Retardando el envejecimiento de la piel**

Una de las principales causas de envejecimiento de la piel es la exposición a los rayos ultravioleta (UV). Los rayos UV dañan la piel al romper las fibras de colágeno y elastina, lo que provoca la pérdida de elasticidad y firmeza. Por lo tanto, es fundamental proteger la piel de la exposición a los rayos UV. El uso de cremas protectoras de alta calidad es una de las formas más efectivas de hacerlo. Además, evitar la exposición directa al sol durante las horas más calientes del día y usar ropa protectora también puede ayudar a reducir el daño.

**Tratamientos médicos para mejorar la piel**

Existen una serie de tratamientos médicos que pueden ayudar a mejorar la salud y el aspecto de la piel. Algunos de los más comunes son:

- Retinoides:** Los retinoides son medicamentos que pueden ayudar a mejorar la textura de la piel, reducir la aparición de manchas y retrasar el envejecimiento. Los retinoides tópicos son los más comunes, pero también existen retinoides orales.
- Ácido hialurónico:** El ácido hialurónico es un componente natural de la piel que ayuda a mantenerla hidratada. Los tratamientos con ácido hialurónico pueden ayudar a mejorar la hidratación de la piel y reducir la aparición de arrugas.
- Tratamientos láser:** Los tratamientos láser pueden ayudar a mejorar la textura de la piel, reducir la aparición de manchas y retrasar el envejecimiento. Los láseres pueden actuar sobre las fibras de colágeno y elastina, estimulando su producción y mejorando la elasticidad y firmeza de la piel.

**Tratamientos estéticos para mejorar la piel**

Además de los tratamientos médicos, existen una serie de tratamientos estéticos que pueden ayudar a mejorar el aspecto de la piel. Algunos de los más comunes son:

- Microdermabrasión:** La microdermabrasión es un tratamiento estético que consiste en exfoliar la piel con una punta de diamante. Esto ayuda a mejorar la textura de la piel y reducir la aparición de manchas.
- Tratamientos con ácido hialurónico:** Los tratamientos con ácido hialurónico pueden ayudar a mejorar la hidratación de la piel y reducir la aparición de arrugas.
- Tratamientos con retinoides:** Los tratamientos con retinoides pueden ayudar a mejorar la textura de la piel, reducir la aparición de manchas y retrasar el envejecimiento.

**Conclusión**

La piel es el órgano más grande del cuerpo humano y es fundamental para nuestra salud y bienestar. Mantener la piel sana e hidratada es esencial para retrasar el envejecimiento y mejorar el aspecto de la piel. Los tratamientos médicos y estéticos pueden ser muy efectivos para mejorar la salud y el aspecto de la piel, pero es fundamental protegerla de la exposición a los rayos UV y mantener una buena rutina de cuidado de la piel.

**piel adentro**

Sin perder por el quirófano al lado con aparatos vanguardistas y principios activos inéditos, esta especialidad más o ya es capaz de restar 10 años al DNI.





Tras todo el proceso de recolección de imágenes de publicidad sobre la cirugía estética, la conclusión principal es que es un tema que está muy presente en la sociedad y en todos los medios de comunicación, tanto convencionales como no convencionales gracias a sus constantes campañas publicitarias y reportajes recurrentes en casi todos los Medios de Comunicación para Masas. Asimismo se ha contrastado que estos medios se posicionan en general a favor de la cirugía y de su utilización controlada por expertos. Incluso se ha emitido algún reportaje especial sobre los riesgos del turismo de bisturí en países como Brasil y Colombia.

Los puntos fuertes de la campaña de imagen de las Clínicas se basan en:

- Dan solución a una necesidad.
- En algunos casos se pueden evitar problemas psicológicos, como los complejos, entre otros.
- Mediante publicidad continua y transparente se está intentando dar una idea de normalidad a la sociedad.
- Cada vez son más los medios de comunicación en los que se promocionan, tanto convencionales, como no convencionales.
- Su mensaje va enfocado a ayudar a personas con casos extremos de necesidad.
- Mejoran la imagen de las personas.

Los puntos de ataque a sus postulados se centran en:

- Mucha presencia en anuncios de modelos con físico espectacular desviando la realidad.
- Es bastante cara.
- Puede provocar la muerte.
- Existencia de clínicas ilegales que pueden afectar negativamente a la imagen del resto de clínicas.
- Cada vez es más la gente joven que se opera por influencias exteriores, o por conseguir los cánones de belleza.





- Poca información sobre el riesgo de la cirugía.
- Pueden provocar deformaciones físicas si no se trata con cuidado, y especialización.
- Se prometen resultados (a veces milagrosos) que muchas veces no se consiguen.

La imagen de la Cirugía Estética es hoy un tema recurrente en la sociedad, presentando tantos detractores como seguidores. El hecho de que el bombardeo publicitario sea amplio supone que el dinero que se mueve es mucho y por ello el interés de los prescriptores de negocio.

Esta investigación pretendió plantear un 'Usted está aquí' como paso previo para poder comprender mejor el funcionamiento mercantil de una industrial que actúa como un *lobby* (junto a las farmacéuticas) dentro del campo médico.

Esperamos haber contribuido a su mayor y mejor conocimiento desde el punto de vista del análisis de su comunicación persuasiva.

NÍHIL ÓBSTAT . IMPRIMATUR

## 7. Bibliografía

CALDEVILLA DOMÍNGUEZ, David (2006): *Campaña de imagen sobre la Cirugía Estética*. Visión Net. Madrid.

ABC: [www.abc.es](http://www.abc.es)

DIARIO QUÉ: [www.que.es](http://www.que.es)

DIARIO 20 MINUTOS: [www.20minutos.es](http://www.20minutos.es)

## REVISTA DE LA SEECI

Caldevilla Domínguez, David (2007): La imagen de la cirugía estética y su presencia en los medios de comunicación. Nº 14. Noviembre. Año XI. Páginas 83-172  
ISSN: 1576-3420 DOI: <http://dx.doi.org/10.15198/seeci.2007.14.83-172>

---



EL MUNDO: [www.elmundo.es](http://www.elmundo.es)

EL PAÍS: [www.elpais.com](http://www.elpais.com)

LA RAZÓN: [www.larazon.es](http://www.larazon.es)

LA VANGUARDIA: [www.lavanguardia.com](http://www.lavanguardia.com)

CADENA COPE: [www.cope.es](http://www.cope.es)

CADENA SER: [www.cadenaser.com](http://www.cadenaser.com)

CADENA SER: Programa especial sobre la cirugía estética

[www.cadenaser.com/archivo/buscando.html?query=cirugia%20estetica&sitio=&formato=T,A&donde=&medio=csr&seleccionaDia=&seleccionaMes=&SeleccionAnyo=&seleccionaDiaHasta=&seleccionaMesHasta=&seleccionaAnyoHasta=&fechaultimos=&order=&keyword=&docPage=10&docStart=11](http://www.cadenaser.com/archivo/buscando.html?query=cirugia%20estetica&sitio=&formato=T,A&donde=&medio=csr&seleccionaDia=&seleccionaMes=&SeleccionAnyo=&seleccionaDiaHasta=&seleccionaMesHasta=&seleccionaAnyoHasta=&fechaultimos=&order=&keyword=&docPage=10&docStart=11)

ONDA CERO: [www.ondacero.es](http://www.ondacero.es)

RADIO NACIONAL DE ESPAÑA: [www.rtve.es/radio](http://www.rtve.es/radio)

ANTENA 3: [www.antena3.com](http://www.antena3.com)

LA CUATRO: [www.cuatro.com](http://www.cuatro.com)

TELE 5: [www.telecinco.es](http://www.telecinco.es)

TELEMADRID: [www.telemadrid.es](http://www.telemadrid.es)

TELEVISIÓN ESPAÑOLA: [www.rtve.es](http://www.rtve.es)